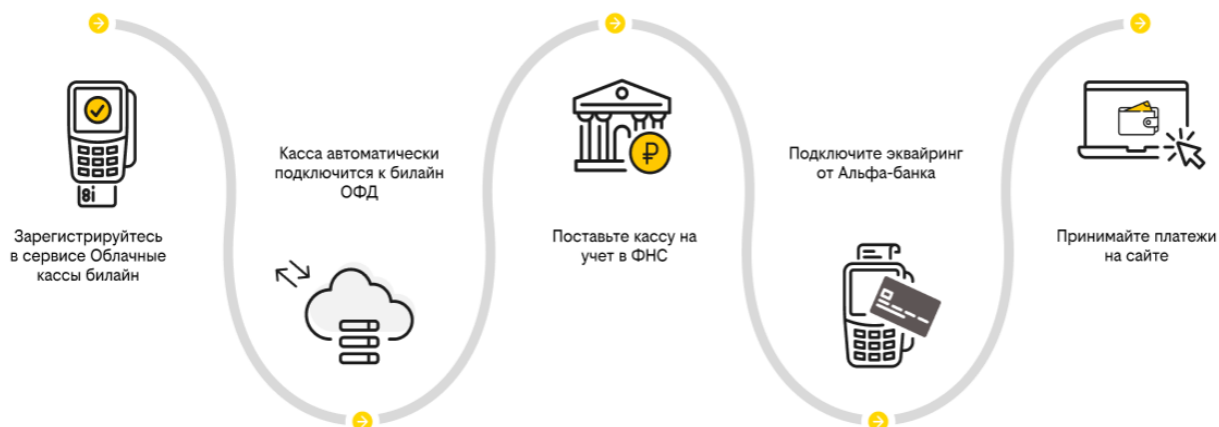


Инструкция пользователя

Облачные кассы билайн

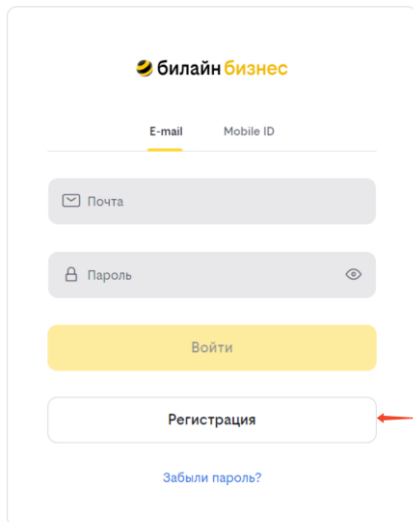
- [Регистрация в сервисе Облачные кассы билайн](#)
 - [Регистрация нового пользователя](#)
 - [Вход в Личный кабинет](#)
 - [Добавление компании /регистрация в билайн ОФД](#)
 - [Вход в личный кабинет билайн ОФД](#)
 - [Заказ облачной кассы](#)
 - [Оплата фискального накопителя](#)
- [Регистрация кассы в ФНС для ИП](#)
- [Регистрация кассы в ФНС для юр. лиц](#)
- [Фискализация / активация кассы в ФНС](#)
- [Добавление кассы в ОФД](#)
- [Завершение регистрации в ФНС](#)
- [Настройка фискализации в банке](#)
- [Дополнительные возможности](#)
 - [Действия с кассами](#)
 - [Пробитие чека](#)
- [Действия по завершению аренды](#)



Регистрация в сервисе облачные кассы билайн

Регистрация нового пользователя

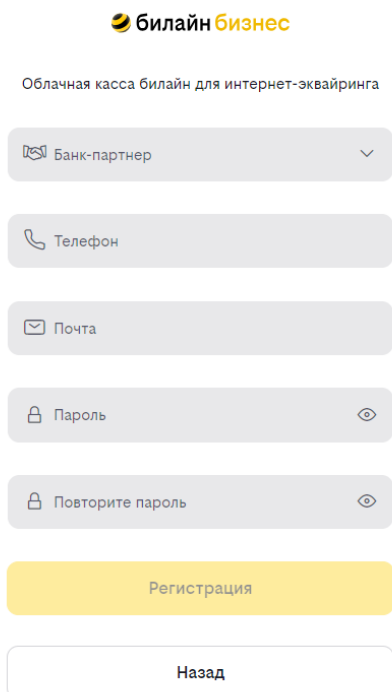
Для регистрации в личном кабинете перейдите по ссылке <https://kassa.beeline.ru/> и нажмите кнопку "Регистрация"



Экран авторизации и регистрации. Вверху логотип "билайн бизнес". Два вкладки: "E-mail" (активна) и "Mobile ID". Поля для ввода: "Почта" (с иконкой конверта) и "Пароль" (с иконкой замка и глазом). Кнопка "Войти" (желтая). Кнопка "Регистрация" (серая) с красной стрелкой, указывающей на нее. Ссылка "Забыли пароль?" (синяя).


Заполните форму регистрации:

- Выберите банк-партнёр
- Укажите действующий номер мобильного телефона
- Укажите E-mail
- Создайте пароль (минимум 8 символов, должен содержать строчные и заглавные латинские буквы, цифры и спецсимвол из списка (!"#\$%&'()*+,-./:;<=>?@[]_`{|~)
- Подтвердите пароль



Экран регистрации. Вверху логотип "билайн бизнес". Подзаголовок: "Облачная касса билайн для интернет-эквайринга". Поля для ввода: "Банк-партнер" (с выпадающим списком), "Телефон" (с иконкой телефона), "Почта" (с иконкой конверта), "Пароль" (с иконкой замка и глазом), "Повторите пароль" (с иконкой замка и глазом). Кнопка "Регистрация" (желтая). Кнопка "Назад" (серая).

После ввода данных нажмите кнопку "Регистрация". На указанный при регистрации e-mail будет отправлено письмо для подтверждения.




Регистрация пользователя в личном кабинете Входящие x



Облачные кассы билайн <ofdreceipt@beeline.ru>


кому: мне ▾

Уважаемый пользователь!

От Вашего имени подана заявка на регистрацию в личном кабинете Облачных касс билайн. Для подтверждения регистрации перейдите по [ссылке](#).  Если письмо пришло к Вам по ошибке, пожалуйста, проигнорируйте его.

Это письмо сформировано автоматически. Пожалуйста, не отвечайте на него.

Для завершения регистрации перейдите по ссылке в письме.




Нажмите "Продолжить", чтобы перейти на страницу входа в систему.

Вход в Личный кабинет

Вход по Mobile id

Перейдите по ссылке <https://kassa.beeline.ru/>, выберите данный вариант входа, введите свой номер телефона и нажмите кнопку "Войти".



E-mail

Mobile ID

Введите свой номер телефона

Мы отправим push-уведомление для подтверждения входа


☎ Телефон

Войти

Регистрация

[Забыли пароль?](#)

- Если пользователь с указанным номером телефона не зарегистрирован в системе, то вы будете перенаправлены на форму регистрации.
- Если пользователь зарегистрирован в системе, то отобразится окно ожидания подтверждения входа в личный кабинет облачных касс.

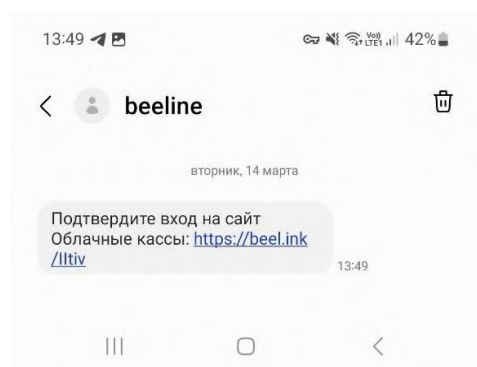
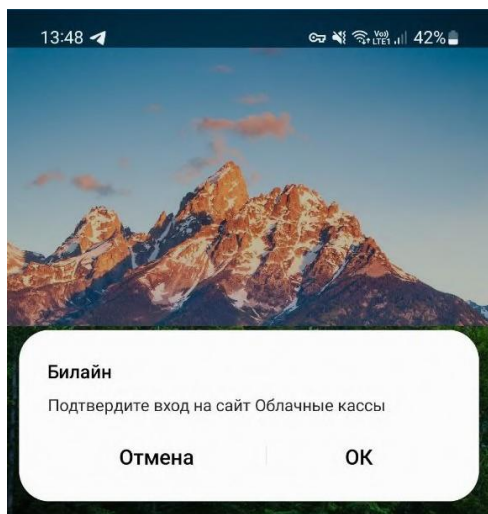


59 сек

Сейчас на экране вашего смартфона отобразится запрос на подтверждение входа или придет SMS

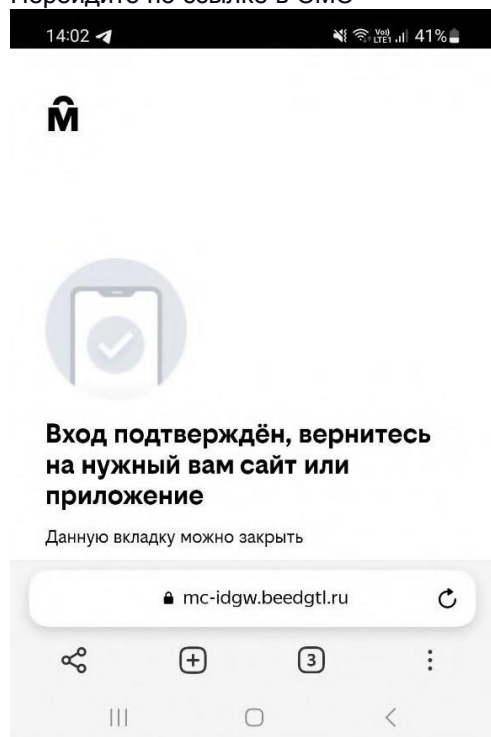
[Войти по email](#)

На указанный телефон поступит push-уведомление. Подтвердите вход на сайт Облачные кассы.



Если push-уведомление невозможно доставить на указанный номер или вход не будет подтвержден в течение 30 секунд, то ссылка для авторизации будет продублирована в СМС от beeline

Перейдите по ссылке в СМС



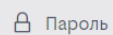
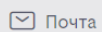
Вход по email/паролю

Перейдите по ссылке <https://kassa.beeline.ru/> выберете данный вариант входа



E-mail

Mobile ID



Войти


Регистрация

[Забыли пароль?](#)

Введите e-mail и пароль, указанные при регистрации, и нажмите "Войти"

Добавление компании /регистрация в билайн ОФД

При первом входе в личный кабинет Облачных касс билайн откроется форма добавления компании.

Облачные кассы  билайн

Добавление организации

① Заполните информацию о компании. Организация будет добавлена в Облачные кассы, а также будет создана учетная запись в билайн ОФД.

Основная информация

Организационно-правовая форма

Название организации

ИНН

ОГРН / ОГРНИП

КПП

ОКПО

Контактное лицо

Имя


Фамилия

Отчество

Пол

Выберите организационно-правовую форму вашей компании и введите ИНН — остальные реквизиты заполнятся автоматически. Вам останется только указать контактную информацию.

Добавление организации

 Заполните информацию о компании. Организация будет добавлена в Облачные кассы, а также будет создана учетная запись в билайн ОФД.

Основная информация

| | |
|--------------------------------------|--------------------------------|
| Организационно-правовая форма ООО | Название организации РУЧЕЕК |
| ИНН 2305003560 | ОГРН / ОГРНИП 1022301065654 |
| КПП 230501001 | ОКПО 26994819 |

Контактное лицо

Проверьте корректность указанной информации. При необходимости дополните/измените необходимые поля. Обязательные поля для ИП:

- Организационно-правовая форма
- Наименование организации
- ИНН
- ОГРН
- Фамилия руководителя
- Имя руководителя
- Пол руководителя
- Дата рождения руководителя
- Серия и номер паспорта
- Дата выдачи документа
- Код подразделения, выдавшего документ
- Место выдачи документа
- Индекс
- Город
- Улица
- Дом

Обязательные поля для юр. лиц:

- Организационно-правовая форма
- Наименование организации
- ИНН
- ОГРН
- КПП
- ОКПО
- Фамилия контактного лица
- Имя контактного лица
- Индекс
- Город
- Улица
- Дом

После того, как вы заполнили все необходимые поля, нажмите кнопку "Сохранить".

Добавление организации

1 Заполните информацию о компании. Организация будет добавлена в Облачные кассы, а также будет создана учетная запись в билайн ОФД.

Основная информация

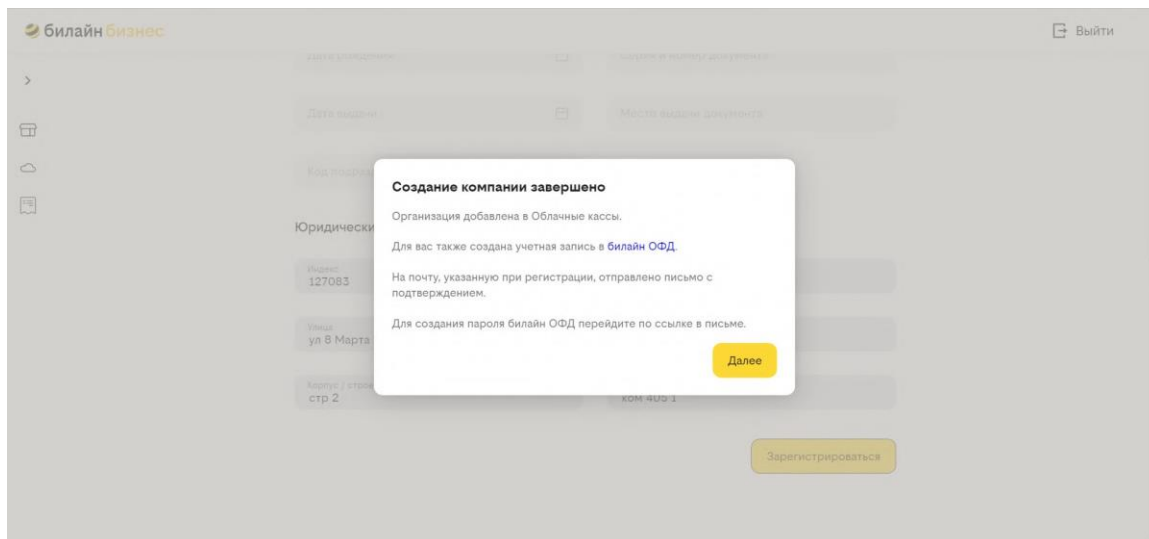
| | |
|--------------------------------------|--------------------------------|
| Организационно-правовая форма ООО | Название организации РУЧЕЕК |
| ИНН 2305003560 | ОГРН / ОГРНИП 1022301065654 |
| КПП 230501001 | ОКПО 26994819 |

Контактное лицо

| | |
|-------------------------|-------------------------|
| Имя Владимир | Фамилия Грищенко |
| Отчество Анатольевич | Пол |
| Дата рождения | Серия и номер документа |
| Дата выдачи документа | Место выдачи документа |
| Код подразделения | |

Сохранить

Организация с указанными параметрами будет добавлена в Облачные кассы, а также будет создана ее учетная запись в билайн ОФД.



На почту, указанную при регистрации, будет отправлено письмо с вашим логином и ссылкой для подтверждения.

Завершение регистрации Входящие x



билайн ОФД <ofdreceipt@beeline.ru>

кому: мне ▾

Здравствуйте!

Ваш личный идентификатор (логин): 999028742

Для установки пароля перейдите по ссылке, расположенной ниже.

[Подтвердить](#)

Если письмо пришло к вам по ошибке, проигнорируйте его.

Это письмо отправлено в автоматическом режиме. Пожалуйста, не отвечайте на него.

Спасибо!

Перейдите по ссылке в письме, установите пароль для личного кабинета ОФД и нажмите "Сохранить".

[Проверка чека](#)

[Регистрация](#)

[Личный кабинет](#)



Задайте пароль для вашей
учетной записи в билайн ОФД


Пароль для входа

Подтвердить пароль

Сохранить


Вход в личный кабинет билайн ОФД

Для входа в личный кабинет билайн ОФД перейдите по ссылке <https://ofd.beeline.ru/> или нажмите на раздел "ОФД" в боковом меню личного кабинета Облачных касс.

Облачные кассы  билайн




 Услуги


 Мои кассы


 Создать чек

 ОФД




 О сервисе

 Обратная связь

 Инструкции
пользователя

 Частые вопросы

 Настройки
фискализации



У вас нет ни одной Облачной кассы

Для заказа новой кассы перейдите на страницу "Услуги" или нажмите на кнопку ниже

+ Арендовать кассу

В качестве логина используйте идентификатор (логин/номер договора), указанный в письме подтверждения регистрации ОФД.

[Проверка чека](#)

[Регистрация](#)

[Личный кабинет](#)



Вход в личный кабинет

Номер договора / Логин

999028742



Пароль

••••••••



[Сбросить пароль](#)

Войти

Заказ облачной кассы

Войдите в личный кабинет Облачных касс и перейдите в раздел "Услуги".

Облачные кассы 

А

☰

Заказать кассу

☰

☁

📄

💬

❓

🗨

📋

❓

📱

Заполните форму заказа

Фискальный накопитель

Тип ФН

⌵

ⓘ Как выбрать ФН?

Облачная касса

Тип кассы

⌵

– 1 +

Рекомендуется использовать 1 кассу на каждые 600 чеков в сутки

Выберите тариф

Тариф

⌵

🛒 Заказать

Примечание к выбору ФН

Выбор фискального накопителя зависит от вида вашей деятельности.

После активации ФН не подлежит возврату.

Для выбора фискального накопителя, подходящего для вашего вида деятельности, можно воспользоваться [таблицей](#).

Информация является справочной, окончательное решение о выборе фискального накопителя принимается вами самостоятельно.

В случае сомнений рекомендуется обратиться в ФНС РФ за консультацией.

Включено в тариф

| | |
|-------------------------------|-----------|
| Билайн ОФД | бесплатно |
| Техническая поддержка | бесплатно |
| Мониторинг состояния ККТ и ФН | бесплатно |
| Обслуживание ККТ и ФН | бесплатно |
| Отправка чеков на email | бесплатно |

Выберите параметры кассы для заказа:

Фискальный накопитель

- 15 месяцев
- 36 месяцев

ВАЖНО!

Применение фискального накопителя зависит от вида деятельности компании, а также от торговли акцизными или маркированными товарами.

Для выбора ФН можно использовать таблицу ниже, но в случае сомнений рекомендуется обратиться в ФНС РФ для уточнения.

После регистрации ФН не обменивается, так как может быть зарегистрирован только один раз на одно юридическое лицо/индивидуального предпринимателя.



| | ОСН (не услуги) | | ОСН (услуги) | | УСН, ЕНВД, ЕСХН, Патент | |
|-----------------------------------|-----------------|---------|--------------|-----------|-------------------------|-----------|
| | 15 мес. | 36 мес. | 15 мес. | 36 мес. | 15 мес. | 36 мес. |
| Без перечисленных ниже исключений | 470 дней | нет | 470 дней | 1110 дней | нет | 1110 дней |
| Исключения: | | | | | | |
| Автономный режим | 410 дней | нет | 410 дней | 560 дней | 410 дней | 560 дней |
| Сезонный характер | 470 дней | нет | 470 дней | 1110 дней | 470 дней | 1110 дней |
| Подакцизный товар | 410 дней | нет | - | | 410 дней | 410 дней |
| Платежные агенты / субагенты | 470 дней | нет | 470 дней | 1110 дней | 470 дней | 1110 дней |

Тип облачной кассы

- Интернет-магазин
- Вендинг/транспорт
- Доставка/курьеры

Количество касс

Рекомендуется использовать 1 кассу на каждые 600 чеков в сутки

После выбора всех параметров кассы нажмите "Заказать".

Стоимость облачных касс

Стоимость облачной кассы складывается из стоимости фискального накопителя (ФН) и стоимости аренды кассы.

Счет за фискальный накопитель будет выставлен сразу и должен быть оплачен авансом.

Счет за аренду кассы будет выставлен в начале следующего месяца.

Облачные кассы

Заполните форму заказа

Фискальный накопитель

Тип ФН
36 месяцев

Как выбрать ФН?

Облачная касса

Тип кассы
Интернет-магазин

1

Выберите тариф

Тариф
1 месяц

Стоимость услуг (с НДС)

Аренда облачных касс

1 200 руб

Фискальный накопитель

14 100 руб

Заказать

Примечание к выбору ФН

Выбор фискального накопителя зависит от вида вашей деятельности.

После активации ФН не подлежит возврату.

Для выбора фискального накопителя, подходящего для вашего вида деятельности, можно воспользоваться [таблицей](#).

Информация является справочной, окончательное решение о выборе фискального накопителя принимается вами самостоятельно.

В случае сомнений рекомендуется обратиться в ФНС РФ за консультацией.

Включено в тариф

| | |
|-------------------------------|-----------|
| Билайн ОФД | бесплатно |
| Техническая поддержка | бесплатно |
| Мониторинг состояния ККТ и ФН | бесплатно |
| Обслуживание ККТ и ФН | бесплатно |
| Отправка чеков на email | бесплатно |

Ознакомьтесь с офертой на заключение договора о предоставлении сервисов «Оператор фискальных данных» и «Облачная касса», проверьте и подтвердите состав вашего заказа во всплывающем окне.

Ваш заказ

Стоимость услуг (с НДС)

Проверьте и подтвердите заказ

Аренда облачных касс

15 месяцев

1 * 16 200 руб = 16 200 руб

Абонентская плата взимается полностью, в момент подключения.

Фискальный накопитель

15 месяцев

1 * 9 120 руб = 9 120 руб

Счет на оплату фискального накопителя будет выставлен и направлен на почту в течение 30 минут.

☒ Оплачивая счет, вы соглашаетесь с условиями предоставления услуги "Облачные кассы и ОФД"

Заказать

8

Строк на странице: 10 1-1 из 1 « ‹ › »

Оплата фискального накопителя

Срок оплаты

Срок действия счета на оплату фискального накопителя — 10 дней.
Если в течение 10 дней оплата не будет произведена, то заказ аннулируется, а касса снимется с резерва.


Оплата по счету

После создания заказа счет на оплату фискального накопителя будет направлен на email, указанный при регистрации.

В назначении платежа укажите номер счета.

Счет Облачные кассы билайн  Входящие 



Облачные кассы билайн <ofdreceipt@beeline.ru>
кому: мне 

 15:08 (17 минут назад)

Уважаемый Сергей Олегович!

Направляем вам счет за аренду фискального накопителя. Файл со счетом приложен к данному письму. Счет действителен в течение 10 дней.

После оплаты счета информация по кассе отобразится в личном кабинете и будет продублирована на почту.

Это письмо сформировано автоматически. Пожалуйста, не отвечайте на него.

1 прикрепленный файл •





ПАО "Вымпелком"
ул. 8 Марта, д.10, стр. 14
г. Москва, 127083

8 800 700 0628 (доб. 0628)
+ 7 (495) 797 27 27
services@beeline.ru

ООО "ВК-ИТ"

Лицевой счет 999136224
Счет № 100200080553 
Дата выставления 15 марта 2023г.
Срок оплаты до 26 марта 2023г.
Договор № 999136224

| Название | Кол-во | Цена | Сумма |
|---|--------|--------------|--------------|
| Аванс за услуги (аренда фискального накопителя 36 мес.) | 1 | 13500.00 руб | 13500.00 руб |
| ИТОГО К ОПЛАТЕ | | | 13500.00 руб |
| В том числе НДС | | | 2250.00 руб |

Банковские реквизиты

Получатель: ПАО "ВЫМПЕЛКОМ"
р/с 40702810138180121008
ИНН 7713076301 КПП 997750001
ПАО Сбербанк г.Москва
БИК 044525225
к/с 30101810400000000225

В назначении платежа укажите номер счета 100200080553 

Оплата по номеру телефона билайн

К каждой кассе привязан мобильный номер билайн, поэтому оплату фискального накопителя можно произвести, просто пополнив баланс указанного телефона.

Чтобы узнать абонентский номер кассы, откройте раздел "Мои кассы" и перейдите в карточку устройства(нажмите на строку с выбранной кассой).

Телефон будет отображен на вкладке в поле "Абонентский номер".

- Услуги
- Мои кассы
- Создать чек
- ОФД

Кассы > Test0056

Test0056

Зарезервирована

ЗН ККТ ...

Действия с кассой

Касса

Заводской номер кассы
-
Модель кассы
-
Тип кассы
-
Номер ФН
-
Модель ФН
-
Тип ФН
-
РНМ
-
Заполнение ФН
-

Владелец

Юридическое лицо
-
ИНН
5582301162
ФИО пользователя
-
Система налогообложения
-
Абонентский номер
9064535434
Завершение аренды
-

Категории применения

- Касса используется при приеме, выплате денежных средств при реализации лотерейных билетов
- Касса используется при приеме ставок и выплате денежных средств в виде выигрыша при проведении розыгрыша в лотереях и играх

Отчет о регистрации / перерегистрации

Дата окончания ФН
-
Тип последней фискализации
Не фискализирована
Дата фискализации
-
Фискальный признак
-

Как понять, что фискальный накопитель оплачен?

В личном кабинете касса перейдет в статус "Ожидает РНМ", и будут разблокированы номера кассы и фискального накопителя.

- Услуги
- Мои кассы
- Создать чек
- ОФД

Мои кассы

Статус: Ожидает РНМ

У вас есть касса в статусе "Зарезервирована". После оплаты счета за ФН данные по кассе (ФН и ЗН ККТ) отобразятся в личном кабинете

Поиск по ФН, РНМ, ЗН ККТ

| Магазин | РНМ | ЗН ККТ | ФН | Прием чеков | Статус |
|----------|-----|------------------|------------------|-------------|-------------|
| Test0014 | - | 0181750138015222 | 9999078902013755 | ✓ | Ожидает РНМ |

Строк на странице: 10 1-1 из 1

Вся необходимая информация будет продублирована на email, указанный при регистрации.

Также в письме указаны дальнейшие шаги, необходимые для активации кассы.

Резерв облачных касс



Облачные кассы билайн Сегодня, 16:23

Кому: вам

Добрый день, Илья Олегович!

Для Вас выделены кассы:

| № | Модель кассы | Тип кассы | Завод. номер кассы | Модель ФН | Тип ФН | Номер ФН |
|---|--------------|------------------|--------------------|---------------|------------------|------------------|
| 1 | NETPAY-ФС | Интернет-магазин | 0181750038015646 | fn 1.2 mgm 03 | ФН на 36 месяцев | 9999078902013747 |

Параметры регистрации в ФНС

Наименование места установки ККТ: ЦОД билайн Москва

Адрес места установки ККТ: г. Москва, ул. 8 марта, д.10, стр.14

Номер автоматического устройства (АУ): 7777

Адрес установки (применения) АУ: г. Москва, ул. 8 марта, д.10, стр.14

Место установки (применения) АУ: ЦОД билайн Москва

Оператор фискальных данных (ОФД): Публичное акционерное общество «Вымпел-Коммуникации»

ИНН ОФД: 7713076301

Email отправителя чеков: ofdreceipt@beeline.ru

Подробную информацию о процессе регистрации и настройки кассы см. в [Инструкции пользователя](#)

Остались вопросы по настройке кассы? Напишите на почту kassa@beeline.ru или ответьте на это письмо.

Регистрация кассов ФНС для ИП

Начало регистрации

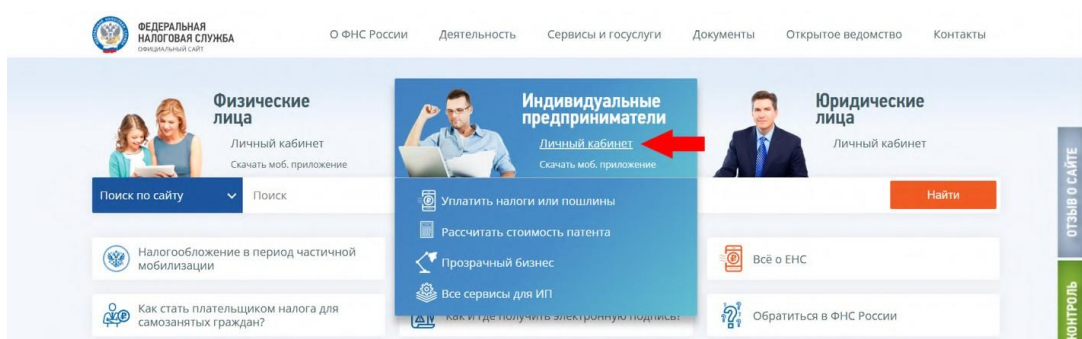
Что необходимо для подачи заявления в ФНС в электронной форме?

- Личный сертификат квалифицированной электронной подписи (КЭП)
- Программа КриптоПРО CSP 5.0
- Плагин КриптоПРО ЭЦП Browser Plug-in
- Расширение крипто-плагина для вашего браузера

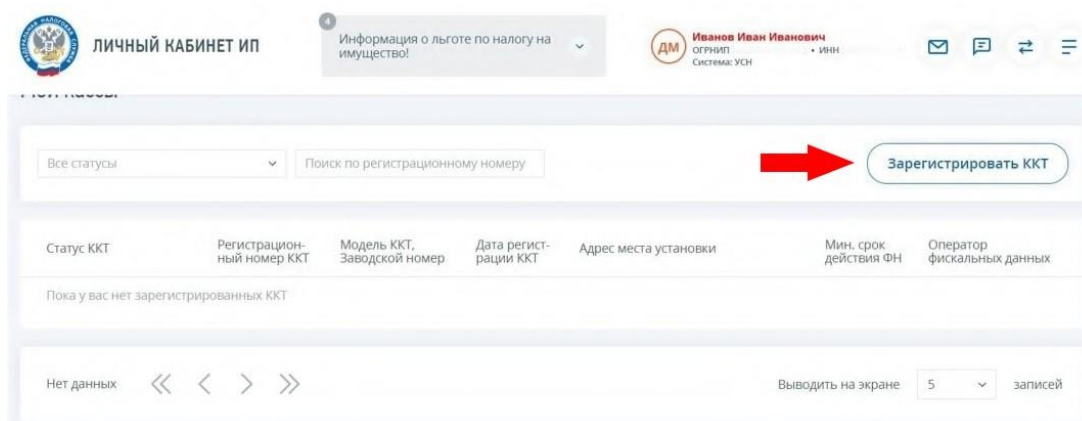
Подробнее о настройке рабочего места ЭЦП см. [инструкцию](#)

Перейдите на сайт ФНС www.nalog.gov.ru.

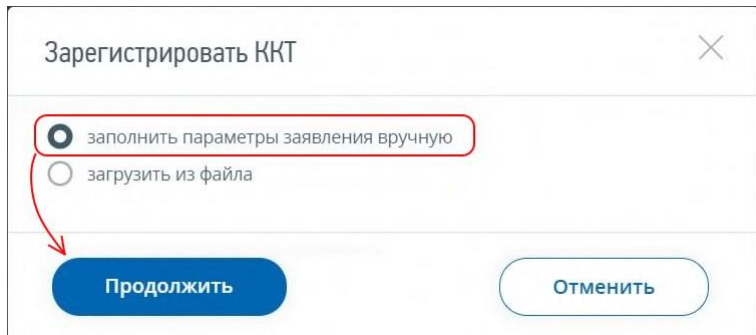
Войдите в личный кабинет Индивидуального предпринимателя (Индивидуальный предприниматель → Личный кабинет).



Перейдите в раздел "Учет ККТ" и нажмите "Зарегистрировать ККТ"



В открывшемся меню выберите пункт "Заполнить параметры заявления вручную" и нажмите "Продолжить".

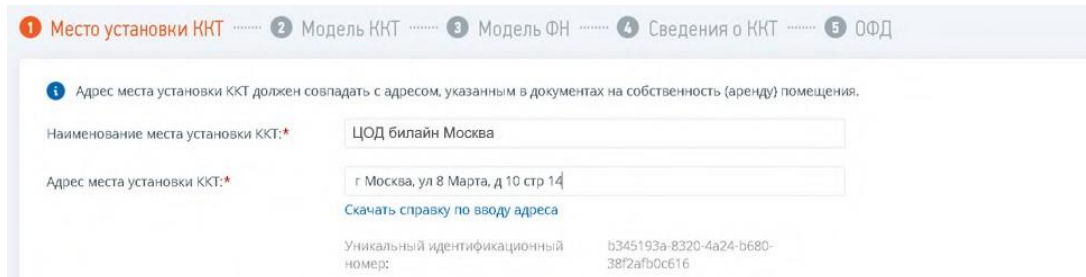


Адрес и место расчетов кассы

В поле "Наименование места установки ККТ" укажите "ЦОД билайн Москва"

"Адрес места установки ККТ" – г. Москва, ул. 8 марта, д. 10, стр. 14

Нажмите "Далее".



Модель ККТ

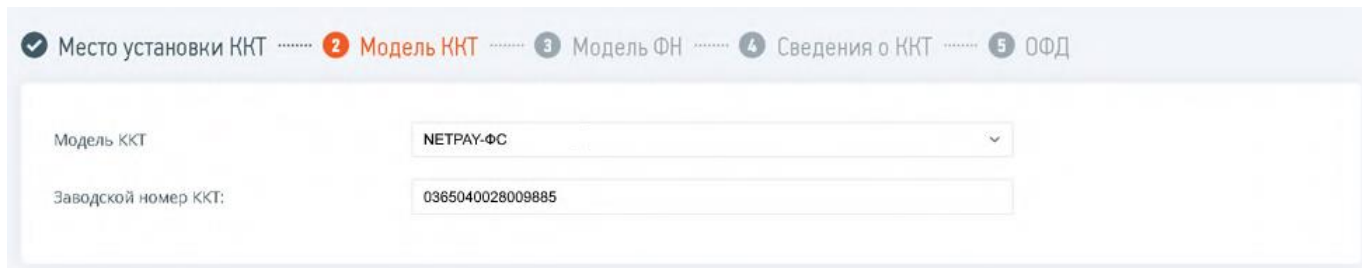
Выберите модель ККТ:

- Для касс Интернет-магазинов: NETPAY-ФС
- Для касс Вендинг или Курьеры: PAYONLINE-01-ФА

Заполните "Заводской номер ККТ".

Информация о типе, модели и номере вашей кассы указана в личном кабинете Облачных касс и в письме после оплаты ФН.

Перейдите на следующий шаг.



Модель ФН

Укажите модель и номер фискального накопителя, установленного в вашу кассу.

Информация о модели и номере ФН указана в личном кабинете Облачных касс и в письме после оплаты ФН.

Сведения о ККТ (интернет-магазин)

Обязательно установите галочку "ККТ входит в состав автоматического устройства для расчетов".

Нажмите "Добавить устройство"

Введите параметры автоматического устройства:

- "Номер АУ": 7777
- "Адрес установки (применения) АУ": г. Москва, ул. 8 марта, д. 10, стр. 14
- "Место установки (применения) АУ": ЦОД билайн Москва

Сведения об автоматическом устройстве для расчета (АУ)

Номер АУ:*

7777

Адрес установки (применения) АУ:*

г. Москва, ул. 8 Марта, д.10, стр.14

Уникальный идентификационный номер:

b345193a-8320-4a24-b680-38f2a6b0c616

Индекс:

127083

Код региона:

77

Регион:

Город Москва

Муниципальный район (округ):

муниципальный округ Аэропорт вн.тер.г.

Элемент улично-дорожной сети (улица, переулок и т.п.):

ул. 8 Марта

Здание (сооружение):

д.10, стр.14

Квартира (помещение) в пределах здания

-Выберите тип помещения-

Комната (помещение) внутри квартиры

-Выберите признак-

Место установки (применения) АУ:*

ЦОД билайн Москва

Отмена

Добавить еще АУ

Сохранить и завершить ввод

Обязательно установите галочку "ККТ используется для расчетов в информационно-телекоммуникационной сети Интернет".

Укажите адреса ваших сайтов, на которых будет использоваться касса. Если устройство будет использоваться на нескольких сайтах, то перечислите их через точку с запятой (например, <http://www.123456.com>; <https://www.myshop.test>)

Адреса сайтов должны начинаться на <http://> или <https://>

Место установки ККТ

Модель ККТ

Модель ФН

Сведения о ККТ

ОФД

☐ ККТ используется при приеме ставок и выплате денежных средств в виде выигрыша при осуществлении деятельности по организации и проведению азартных игр

☐ ККТ используется при выдаче (получении) обменных знаков игорного заведения и выдаче (получении) денежных средств в обмен на предъявленные обменные знаки игорного заведения

☐ ККТ используется при осуществлении деятельности банковского платежного агента (субагента)

☒ ККТ входит в состав автоматического устройства для расчетов

☐ ККТ используется при осуществлении расчетов за маркированные товары

☒ ККТ используется для расчетов в информационно-телекоммуникационной сети «Интернет»

☐ ККТ используется для розвозной и (или) разносной торговли (оказание услуг, выполнения работ)

☐ ККТ применяется только при оказании услуг (в случае регистрации автоматизированной системы для бланков строгой отчетности)

☐ ККТ используется при продаже подакцизных товаров

☐ ККТ используется при осуществлении деятельности платежного агента/субагента

Добавить устройство

Введите адрес (адреса) в информационно-телекоммуникационной сети «Интернет»*

<http://www.123456.com>; <http://www.myshop.test>

Отметьте остальные признаки применения ККТ в соответствии с вашим видом деятельности и перейдите на следующий шаг.

Сведения о ККТ (вендинг)

Обязательно установите галочку "ККТ входит в состав автоматического устройства для расчетов".

Нажмите "Добавить устройство"

Место установки ККТ Модель ККТ Модель ФН **Сведения о ККТ** 5 ОФД

- ☐ ККТ предназначена для работы исключительно в автономном режиме
- ☐ ККТ используется при приеме денежных средств при реализации лотерейных билетов, электронных лотерейных билетов, приеме лотерейных ставок и выплате денежных средств в виде выигрыша при осуществлении деятельности по организации и проведению лотерей.
- ☐ ККТ используется при приеме ставок и выплате денежных средств в виде выигрыша при осуществлении деятельности по организации и проведению азартных игр
- ☐ ККТ используется при выдаче (получении) обменных знаков игорного заведения и выдаче (получении) денежных средств в обмен на предъявленные обменные знаки игорного заведения
- ☐ ККТ используется при осуществлении деятельности банковского платежного агента (субагента)
- ☒ ККТ входит в состав автоматического устройства для расчетов
- ☐ ККТ используется при осуществлении расчетов за маркированные товары
- ☐ ККТ используется для расчетов в информационно-телекоммуникационной сети «Интернет»
- ☐ ККТ используется для развозной и (или) разносной торговли (оказание услуг, выполнения работ)
- ☐ ККТ применяется только при оказании услуг (в случае регистрации автоматизированной системы для бланков строгой отчетности)
- ☐ ККТ используется при продаже подакцизных товаров
- ☐ ККТ используется при осуществлении деятельности платежного агента/субагента

Добавить устройство

Назад Далее

Укажите номер, адрес и место установки вашего вендингового автомата.

Если касса используется для нескольких автоматов, то укажите все автоматы с помощью кнопки "Добавить еще АУ".

Чтобы сохранить введенные устройства, нажмите "Сохранить и завершить ввод".

Сведения об автоматическом устройстве для расчета (АУ) X

Номер АУ:* Номер вендингового автомата

Адрес установки (применения) АУ:* Адрес установки вендингового автомата
Адрес введен не полностью. Пожалуйста, уточните адрес или перейдите к вводу адреса в отдельных полях
[Скачать справку по вводу адреса](#)

Место установки (применения) АУ:* Место установки вендингового автомата

Отмена Добавить еще АУ Сохранить и завершить ввод

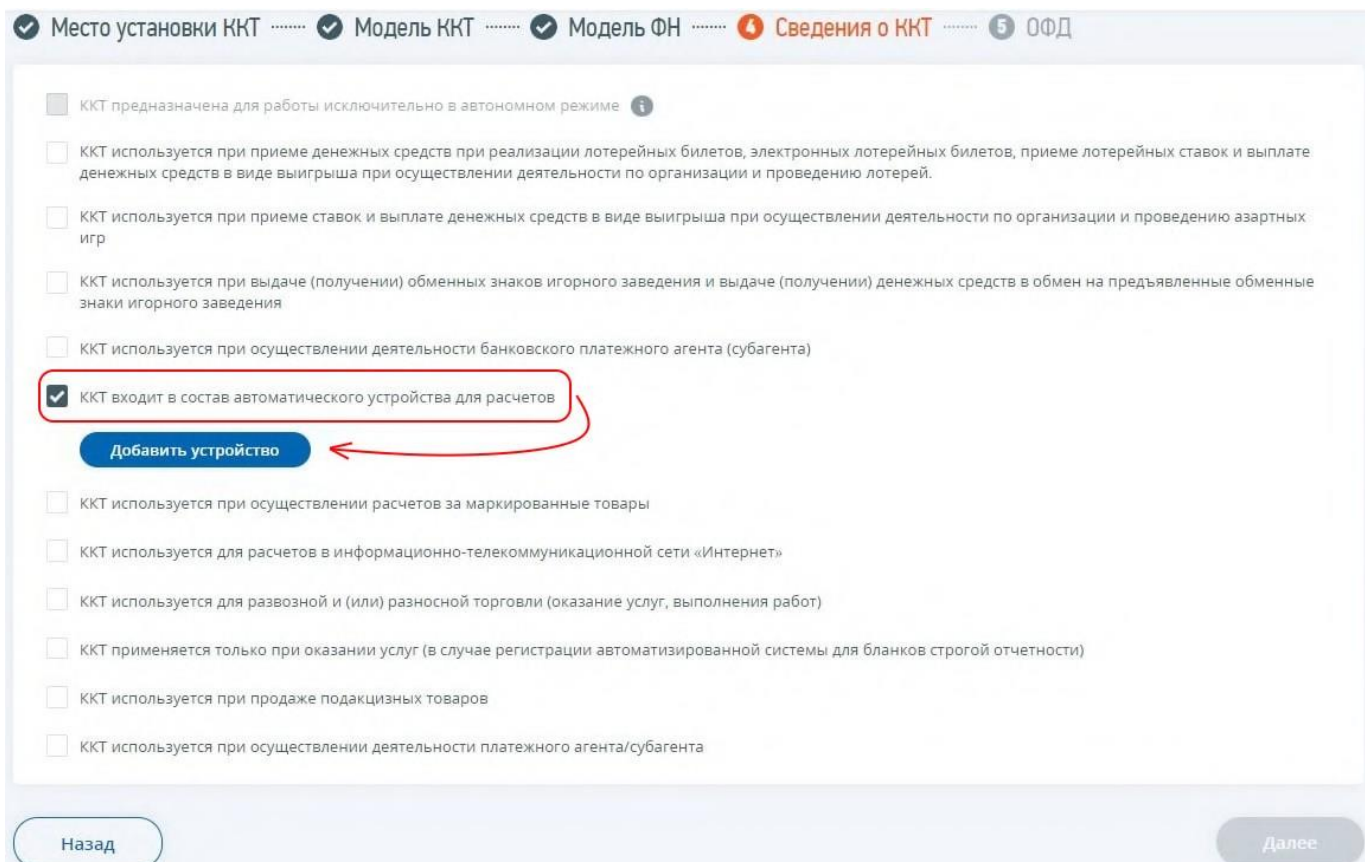
Не устанавливайте галочку "ККТ используется для расчетов в информационно-телекоммуникационной сети Интернет".

Отметьте остальные признаки применения ККТ в соответствии с вашим видом деятельности и перейдите на следующий шаг.

Сведения о ККТ (транспорт)

Обязательно установите галочку "ККТ входит в состав автоматического устройства для расчетов".

Нажмите "Добавить устройство"



Место установки ККТ Модель ККТ Модель ФН **Сведения о ККТ** 5 ОФД

☐ ККТ предназначена для работы исключительно в автономном режиме ⓘ

☐ ККТ используется при приеме денежных средств при реализации лотерейных билетов, электронных лотерейных билетов, приеме лотерейных ставок и выплате денежных средств в виде выигрыша при осуществлении деятельности по организации и проведению лотерей.

☐ ККТ используется при приеме ставок и выплате денежных средств в виде выигрыша при осуществлении деятельности по организации и проведению азартных игр

☐ ККТ используется при выдаче (получении) обменных знаков игорного заведения и выдаче (получении) денежных средств в обмен на предъявленные обменные знаки игорного заведения

☐ ККТ используется при осуществлении деятельности банковского платежного агента (субагента)

☒ ККТ входит в состав автоматического устройства для расчетов

Добавить устройство

☐ ККТ используется при осуществлении расчетов за маркированные товары

☐ ККТ используется для расчетов в информационно-телекоммуникационной сети «Интернет»

☐ ККТ используется для развозной и (или) разносной торговли (оказание услуг, выполнения работ)

☐ ККТ применяется только при оказании услуг (в случае регистрации автоматизированной системы для бланков строгой отчетности)

☐ ККТ используется при продаже подакцизных товаров

☐ ККТ используется при осуществлении деятельности платежного агента/субагента

Назад Далее

Заполните необходимые поля:

- "Номер АУ" — гос. номер ТС
- "Адрес установки" — адрес регистрации ТС
- "Место установки" — название, марка и модель ТС, маршрут (при наличии). Например, "Автобус Ikarus 260, маршрут 619".

Если касса используется для нескольких ТС, то укажите все ТС с помощью кнопки "Добавить еще АУ".

Чтобы сохранить введенные данные, нажмите "Сохранить и завершить ввод".

Сведения об автоматическом устройстве для расчета (АУ) ✕

Номер АУ:*

Гос. номер транспортного средства

Адрес установки (применения) АУ:*

Адрес регистрации транспортного средства

⚠ Адрес введен не полностью. Пожалуйста, уточните адрес или перейдите к вводу адреса в отдельных полях

Скачать справку по вводу адреса

Место установки (применения) АУ:*

Наименование, марка и модель, маршрут (при наличии)

Отмена

Добавить еще АУ

Сохранить и завершить ввод

Не устанавливайте галочку "ККТ используется для расчетов в информационно-телекоммуникационной сети Интернет".

Отметьте остальные признаки применения ККТ в соответствии с вашим видом деятельности и перейдите на следующий шаг.

Сведения о ККТ (курьеры/доставка)

Не устанавливайте галочки "ККТ используется для расчетов в информационно-телекоммуникационной сети Интернет" и "ККТ входит в состав автоматического устройства для расчетов".

Отметьте остальные признаки применения ККТ в соответствии с вашим видом деятельности и перейдите на следующий шаг.

ОФД

"Оператор фискальных данных" всегда Публичное акционерное общество "Вымпел коммуникации" (билайн ОФД).

"ИНН оператора фискальных данных" – 7713076301

Далее нажмите "Подписать и отправить" для регистрации заявления.

Заявление о регистрации ККТ

Для формирования заявления о регистрации ККТ Вам необходимо заполнить обязательные поля заявления, потом нажать на кнопку «Подписать и отправить» для отправки заявления в налоговый орган.

✓ Место установки ККТ

✓ Модель ККТ

✓ Модель ФН

✓ Сведения о ККТ

⚠ ОФД

Оператор фискальных данных*

Публичное акционерное общество "Вымпел-Коммуникации"

ИНН оператора фискальных данных:

7713076301

Назад

Просмотреть



Подписать и отправить

Получение регистрационного номера кассы (РНМ)


Статус обработки созданного заявления можно отслеживать в Истории заявлений по кассе.

После того, как заявление будет обработано успешно, в столбце "Ответ" появится "Уведомление о присвоении регистрационного номера контрольно-кассовой техники", которое можно скачать для просмотра.


История заявлений по ККТ NETPAY-ФС № 0365040028009885

| Заявление | Дата заявления | Скачать | Статус | Ответ | Дата ответа | Скачать |
|---|----------------|---|--------------------|--|-------------|---|
| Заявление о регистрации (перерегистрации) контрольно-кассовой техники | 15.03.2023 |  | Документ обработан | Уведомление о присвоении регистрационного номера контрольно-кассовой техники | 15.03.2023 |  |

Также информация о присвоенном РНМ и возможность скачать "Уведомление о присвоении РНМ" будет доступна в разделе "Мои кассы".

| Дата регистрации в НО | Адрес места установки | ОФД | РН ККТ - | Модель | Срок окончания действия ФН | Состояние |
|---|---|--|-------------------------------------|-----------|----------------------------|--|
|  | 77 - г. Москва, 127083, ул. 8 марта, д.10, стр.14 | Публичное акционерное общество "Вымпел-Коммуникации" | 5767 5435 3406 1538 | NETPAY-ФС | | Присвоен Регистрационный номер ККТ Букуются документы ФН: НЕТ |

Для просмотра детальной информации по ККТ нажмите по РНМ



Регистрация кассы в ФНС для юр. лиц

Начало регистрации

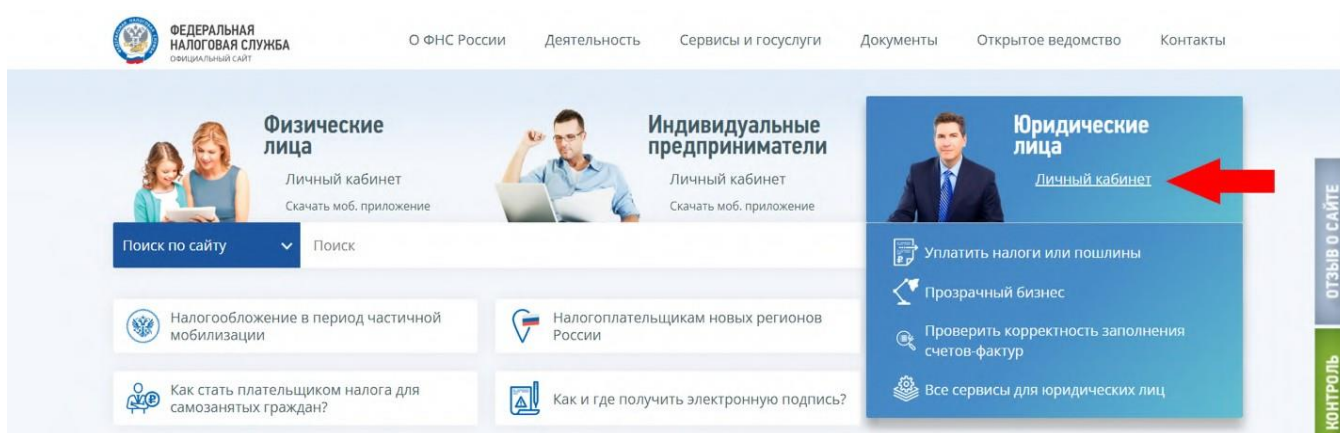
Что необходимо для подачи заявления в ФНС в электронной форме?

- Личный сертификат квалифицированной электронной подписи (КЭП)
- Программа КриптоПРО CSP 5.0
- Плагин КриптоПРО ЭЦП Browser Plug-in
- Расширение крипто-плагина для вашего браузера

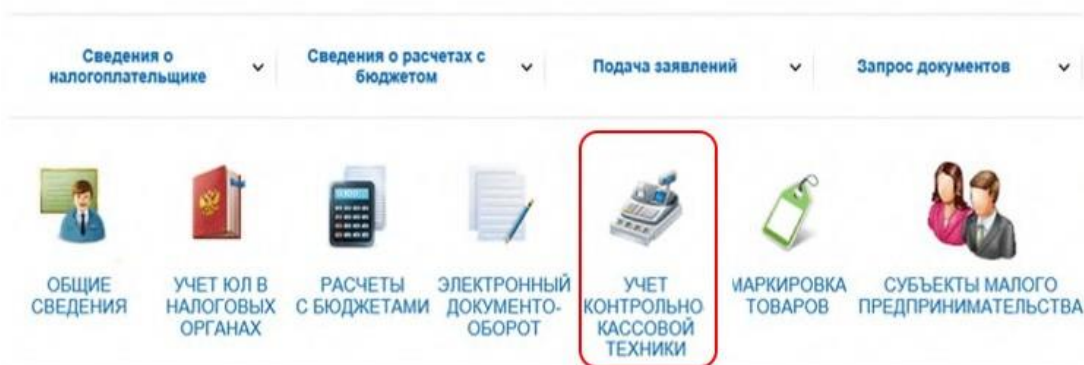
Подробнее о настройке рабочего места ЭЦП см. [инструкцию](#)

Перейдите на сайт ФНС www.nalog.gov.ru.

Войдите в личный кабинет Юридического лица (Юридические лица→ Личный кабинет).



Перейдите в раздел "Учет контрольно-кассовой техники"



Нажмите "Зарегистрировать ККТ" и в открывшемся меню выберите пункт "Заполнить параметры заявления вручную".

УЧЕТ КОНТРОЛЬНО-КАССОВОЙ ТЕХНИКИ

[Скачать памятку по работе с разделом ККТ](#)

Фильтры:

«» Страница 1 из 1 Поместить на страницу: 5

Зарегистрировать ККТ -

заполнить параметры заявления вручную

загрузить из файла

Адрес и место расчетов кассы

В поле "Наименование места установки ККТ" укажите "ЦОД билайн Москва"

"Адрес места установки ККТ" – г. Москва, ул. 8 марта, д. 10, стр. 14

Адрес установки (применения) ККТ:*

Уникальный идентификационный номер: b345193a-8320-4a24-b680-38f2afb0c616

Регион: Город Москва

Муниципальный район (округ): муниципальный округ Аэропорт вн.тер.г.

Элемент улично-дорожной сети (улица, переулок и т.п.): ул. 8 Марта

Здание (сооружение): д.10, стр.14

Помещение в здании/машино-место: Тип: - Выберите признак - Номер:

Помещение в пределах квартиры: Тип: - Выберите признак - Номер:

Индекс: 127083

Наименование места установки ККТ:*

(Скачать справку по вводу адреса)

г. Москва, ул. 8 Марта, д.10, стр.14

в данном поле можно указать номер квартиры, помещения в здании, например "пом. 5"

в данном поле можно указать номер помещения в квартире, например "пом. 9"

ЦОД билайн Москва

Модель ККТ

Нажмите "Выбрать модель ККТ".

В открывшемся окне выберите модель ККТ:

- Для касс Интернет-магазин: NETPAY-ФС
- Для касс Вендинг или Курьеры: PAYONLINE-01-ФА

Заполните "Заводской номер ККТ".

Информация о типе, модели и номере вашей кассы указана в личном кабинете Облачных касс и в письме после оплаты ФН.

Выбор модели контрольно-кассовой техники


Выберите модель контрольно-кассовой техники, указанную в эксплуатационной документации. Для этого необходимо выбрать модель из таблицы (для удобного поиска можно воспользоваться фильтром по наименованию). После этого необходимо ввести заводской номер контрольно-кассовой техники.

Модель ККТ:

| Модель |
|-----------------|
| NETPAY-FC |
| PAYONLINE-01-ФА |
| |
| |
| |
| |

Вы выбрали:

Заводской номер ККТ:

 **Выбрать**

Модель ФН

Укажите модель и номер фискального накопителя, установленного в вашу кассу.

Информация о модели и номере ФН указана в личном кабинете Облачных касс и в письме после оплаты ФН.

Выбор модели ФН для модели ККТ


Выберите модель фискального накопителя, указанную в эксплуатационной документации. Для этого необходимо выбрать модель из таблицы (для удобного поиска можно воспользоваться фильтром по наименованию). После этого необходимо ввести номер фискального накопителя, присвоенный изготовителем, указанный в эксплуатационной документации.

Модель ФН:

| Модель |
|---|
| Шифровальное (криптографическое) средство защиты фискальных данных фискальный накопитель «ФН-1.1М исполнение Ин36-1М» |
| Шифровальное (криптографическое) средство защиты фискальных данных фискальный накопитель «ФН-1.1М исполнение Ин15-1М» |
| |

Вы выбрали: Шифровальное (криптографическое) средство защиты фискальных данных фискальный накопитель «ФН-1.1М исполнение Ин36-1М»

Заводской номер фискального накопителя:

 **Выбрать**

Сведения о ККТ (интернет-магазин)

Обязательно установите галочку "ККТ входит в состав автоматического устройства для расчетов". Введите параметры автоматического устройства:

- "Номер АУ": 7777
- "Адрес установки (применения) АУ": г. Москва, ул. 8 марта, д. 10, стр. 14
- "Место установки (применения) АУ": ЦОД билайн Москва

Обязательно установите галочку "ККТ используется для расчетов в информационно-телекоммуникационной сети Интернет".

Укажите адреса ваших сайтов, на которых будет использоваться касса. Если устройство будет использоваться на нескольких сайтах, то перечислите их через точку с запятой (например, <http://www.123456.com>; <https://www.myshop.test>)

Адреса сайтов должны начинаться на <http://> или <https://>

☐ ККТ предназначена для работы исключительно в автономном режиме (Справка)

☐ ККТ используется при приеме денежных средств при реализации лотерейных билетов, электронных лотерейных билетов, приеме лотерейных ставок и выплате денежных средств в виде выигрыша при осуществлении деятельности по организации и проведению лотерей

☐ ККТ используется при приеме ставок и выплате денежных средств в виде выигрыша при осуществлении деятельности по организации и проведению азартных игр

☐ ККТ используется при осуществлении деятельности банковского платежного агента (субагента)

☒ ККТ входит в состав автоматического устройства для расчетов

Номер автоматического устройства для расчетов:*

7777

Наименование места установки (применения) автоматического устройства для расчетов:*

ЦОД билайн Москва

Адрес установки (применения) автоматического устройства для расчетов:*

г. Москва, ул. 8 Марта, д.10, стр.14

Регион:

г. Москва

Улица (проспект, переулок и т.д):

ул. 8 Марта

Номер дома (владения):

д.10, стр.14

Помещение в здании (сооружении)

Тип: | - Выберите признак - Номер:

Индекс:

127083

в данном поле можно указать номер квартиры, офиса, помещения, например "пом. 5"

Добавить

☒ ККТ используется для расчетов в информационно-телекоммуникационной сети «Интернет»
Введите адрес (адреса) в информационно-телекоммуникационной сети "Интернет":*

<http://www.123456.com>; <https://www.myshop.test>

☐ ККТ используется для розвозной и (или) разносной торговли (оказания услуг, выполнения работ)

☐ ККТ применяется только при оказании услуг (в случае регистрации автоматизированной системы для бланков строгой отчетности)

☐ ККТ используется при осуществлении деятельности платежного агента (субагента)

☐ ККТ используется при продаже подакцизных товаров

Отметьте остальные признаки применения ККТ в соответствии с вашим видом деятельности и перейдите на следующий шаг.

Сведения о ККТ (вендинг)

Обязательно установите галочку "ККТ входит в состав автоматического устройства для расчетов".

Нажмите "Добавить устройство" Укажите номер, адрес и место установки вашего вендингового автомата.

Если касса используется для нескольких автоматов, то укажите все автоматы с помощью кнопки "Добавить".

☐ ККТ предназначена для работы исключительно в автономном режиме ([Справка](#))

☐ ККТ используется при приеме денежных средств при реализации лотерейных билетов, электронных лотерейных билетов, приеме лотерейных ставок и выплате денежных средств в виде выигрыша при осуществлении деятельности по организации и проведению лотерей

☐ ККТ используется при приеме ставок и выплате денежных средств в виде выигрыша при осуществлении деятельности по организации и проведению азартных игр

☐ ККТ используется при осуществлении деятельности банковского платежного агента (субагента)

☒ ККТ входит в состав автоматического устройства для расчетов

Номер автоматического устройства для расчетов.*

Наименование места установки (применения) автоматического устройства для расчетов.*

Адрес установки (применения) автоматического устройства для расчетов.*

Номер вендингового автомата

Место установки вендингового автомата

Адрес установки вендингового автомата

Регион:

Улица (проспект, переулок и т.д.):

Номер дома (владения):

Помещение в здании (сооружении)

Тип: | - Выберите признак - Номер:

в данном поле можно указать номер квартиры, офиса, помещения, например "пом. 5"

Индекс:

Добавить

☐ ККТ используется для расчетов в информационно-телекоммуникационной сети «Интернет»

[Введите адрес \(адреса\) в информационно-телекоммуникационной сети "Интернет".*](#)

☐ ККТ используется для розвозной и (или) разносной торговли (оказания услуг, выполнения работ)

☐ ККТ применяется только при оказании услуг (в случае регистрации автоматизированной системы для бланков строгой отчетности)

☐ ККТ используется при осуществлении деятельности платежного агента (субагента)

☐ ККТ используется при продаже подакцизных товаров

Не устанавливайте галочку "ККТ используется для расчетов в информационно-телекоммуникационной сети Интернет".

Сведения о ККТ (транспорт)

Обязательно установите галочку "ККТ входит в состав автоматического устройства для расчетов".

Заполните необходимые поля:

- "Номер АУ" – гос. номер ТС
- "Адрес установки" – адрес регистрации ТС
- "Место установки" – название, марка и модель ТС, маршрут (при наличии). Например, "Автобус Ikarus 260, маршрут 619".

Если касса используется для нескольких ТС, то укажите все ТС с помощью кнопки "Добавить еще АУ".

Не устанавливайте галочку "ККТ используется для расчетов в информационно-телекоммуникационной сети Интернет".

☐ ККТ предназначена для работы исключительно в автономном режиме ([Справка](#))

☐ ККТ используется при приеме денежных средств при реализации лотерейных билетов, электронных лотерейных билетов, приеме лотерейных ставок и выплате денежных средств в виде выигрыша при осуществлении деятельности по организации и проведению лотерей

☐ ККТ используется при приеме ставок и выплате денежных средств в виде выигрыша при осуществлении деятельности по организации и проведению азартных игр

☐ ККТ используется при осуществлении деятельности банковского платежного агента (субагента)

☒ ККТ входит в состав автоматического устройства для расчетов

Номер автоматического устройства для расчетов.* Гос. номер транспортного средства

Наименование места установки (применения) автоматического устройства для расчетов.* Наименование, марка, модель, маршрут

Адрес установки (применения) автоматического устройства для расчетов.* Адрес регистрации транспортного средства

Регион:

Улица (проспект, переулок и т.д.):

Номер дома (владения):

Помещение в здании (сооружении) Тип: |- Выберите признак - Номер:

в данном поле можно указать номер квартиры, офиса, помещения, например "пом. 5"

Индекс:

Добавить

☐ ККТ используется для расчетов в информационно-телекоммуникационной сети «Интернет»

[Введите адрес \(адреса\) в информационно-телекоммуникационной сети "Интернет".*](#)

☐ ККТ используется для розвозной и (или) разносной торговли (оказания услуг, выполнения работ)

☐ ККТ применяется только при оказании услуг (в случае регистрации автоматизированной системы для бланков строгой отчетности)

☐ ККТ используется при осуществлении деятельности платежного агента (субагента)

☐ ККТ используется при продаже подакцизных товаров

Сведения о ККТ (курьеры/доставка)

Не устанавливайте галочки "ККТ используется для расчетов в информационно-телекоммуникационной сети Интернет" и "ККТ входит в состав автоматического устройства для расчетов".

Отметьте остальные признаки применения ККТ в соответствии с вашим видом деятельности и перейдите на следующий шаг.

ОФД

"Оператор фискальных данных" всегда Публичное акционерное общество "Вымпел коммуникации" (билайн ОФД).

"ИНН оператора фискальных данных" – 7713076301

[Оператор фискальных данных.*](#)

[ИНН ОФД.*](#)

ОФД билайн (Публичное акционерное общество "Вымпел-Коммуникации")

7713076301

Далее нажмите "Подписать и отправить" для регистрации заявления.

2

Формирование и отправка

Перед отправкой заявления в налоговый орган убедитесь в корректности информации, заполненной в шаге 1. Отправить заявление в налоговый орган можно, нажав на кнопку "Подписать и отправить"

[Просмотреть](#)

[Подписать и отправить](#)

3

Получение отклика от налогового органа



После отправки заявления, информация о ходе регистрации ККТ отобразится на странице "Информация об электронном документообороте с налоговыми органами". После получения ответа от налогового органа, на странице "Учет контрольно-кассовой техники" отобразится регистрируемая ККТ.

Получение регистрационного номера кассы (РНМ)


Статус обработки созданного заявления можно отслеживать в Истории заявлений по кассе.

После того, как заявление будет обработано успешно, в столбце "Ответ" появится "Уведомление о присвоении регистрационного номера контрольно-кассовой техники", которое можно скачать для просмотра.


История заявлений по ККТ NETPAY-ФС № 0365040028009885

| Заявление | Дата заявления | Скачать | Статус | Ответ | Дата ответа | Скачать |
|---|----------------|---|--------------------|--|-------------|---|
| Заявление о регистрации (перерегистрации) контрольно-кассовой техники | 15.03.2023 |  | Документ обработан | Уведомление о присвоении регистрационного номера контрольно-кассовой техники | 15.03.2023 |  |

Также информация о присвоенном РНМ и возможность скачать "Уведомление о присвоении РНМ" будет доступна в разделе "Мои кассы".

| Дата регистрации в НО | Адрес места установки | ОФД | РН ККТ - | Модель | Срок окончания действия ФН | Состояние |
|---|---|--|-------------------------------------|-----------|----------------------------|--|
|  | 77 - г. Москва, 127083, ул. 8 марта, д.10, стр.14 | Публичное акционерное общество "Вымпел-Коммуникации" | 5767 5435 3406 1538 | NETPAY-ФС | | Присвоен Регистрационный номер ККТ Букуются документы ФН: НЕТ |

Для просмотра детальной информации по ККТ нажмите по РНМ



билайн**бизнес**

Выйти

Услуги

Облачные кассы

ОФД

Шаг 1
Параметры кассы

**Шаг 2
Режим работы**

Шаг 3
Система налогообложения

Шаг 4
Подтверждение

Выберите режим работы кассы

☒

Касса используется для расчетов в информационно-телекоммуникационной сети "Интернет"

☐

Касса используется для розвозной и (или) разносной торговли, выполнения работ, оказания услуг

☒

Касса используется для передачи данных ОФД в зашифрованном виде

☒

Касса входит в состав автоматического устройства для расчетов

☐

Касса используется при осуществлении торговли товарами, подлежащими обязательной маркировке средствами идентификации

☐

Касса используется при продаже подакцизных товаров

☐

Касса является автоматизированной системой для бланков строгой отчетности

☐

Касса используется при осуществлении деятельности ломбардов

☐

Касса используется при осуществлении деятельности по страхованию

☐

Касса используется при осуществлении деятельности по проведению лотерей

☐

Касса используется при осуществлении деятельности по проведению азартных игр

☐

Устройство для печати фискальных документов установлено в корпусе автоматического устройства для расчетов


ООО "БК-ИТ"
ИНН 7713479734
Номер договора 999136224
kassa@beeline.ru

Назад

Вперед

Шаг 3 (Система налогообложения)

Укажите системы налогообложения, которые вы используете.

Облачные кассы  билайн



шаг 1
Параметры кассы



шаг 2
Режим работы



шаг 3
Система налогообложения



шаг 4
Подтверждение

Укажите системы налогообложения



ОСН



УСН доход



УСН доход - расход



ЕСХН




Патент

Назад

Далее

Шаг 4 (Проверка и подтверждение)

Проверьте введенную информацию и нажмите "Фискализировать".

Облачные кассы  билайн



шаг 1

Параметры кассы



шаг 2

Режим работы



шаг 3

Система налогообложения



шаг 4

Подтверждение

Подтвердите введенные данные

Регистрационный номер кассы (PHM)
0007165899059634

Email отправителя чеков
ofdreceipt@beeline.ru

ФИО пользователя
Иванов Иван Иванович

Место расчетов кассы
<https://www.pokupaychtohochesh.ru/>

Система налогообложения
ОСН

Режимы работы кассы

- ☒ Касса используется для расчетов в информационно-телекоммуникационной сети 'Интернет'
- ☒ Касса используется для передачи данных ОФД в зашифрованном виде
- ☒ Касса входит в состав автоматического устройства для расчетов

Назад

Фискализировать

Дождитесь завершения фискализации кассы. В процессе фискализации на кассе будет сформирован фискальный документ "Отчет о регистрации".

билайн бизнес

Выйти

← Касса 0365040028009885

Услуги

Основное

Дополнительно

Облачные кассы

ОФД

Статус

Активна

Юр. лицо

ИП Олег Где Макет

ИНН

784880081288

Место расчетов

123456.com, myshop.test

ФИО пользователя

Самый Главный Оператор

Е-mail отправителя чеков

ofdreceipt@beeline.ru

Тип кассы

Вендинг

Модель кассы

PAYONLINE-01-ФА

ЗН ККТ

0365040028009885

РНМ

5767543534061538

Абон. номер

9033000035

127083, город Москва, улица 8 Марта, дом 10 строение 14

Номер автоматического устройства

-

ООО "БК-ИТ"

ИНН 7713479734

Номер договора 999136224

kassa@beeline.ru

Фискализировать

Выполняется фискализация кассы

Результат фискализации и данные из Отчета о Регистрации будут отражены в карточке кассы

Закончите регистрацию кассы в Личном Кабинете ФНС на сайте <https://www.nalog.gov.ru/>

Ок

Завершение фискализации

Если фискализация выполнена успешно, то касса перейдет в статус "Активна", а РНМ будет отображен в списке касс.

Облачные кассы

билайн

А

шаг 1

шаг 2

шаг 3

шаг 4

Параметры кассы

Режим работы

Система налогообложения

Подтверждение

Подтвердите введенные данные

Регистрационный номер кассы (РНМ)
0000005254034561

Email отправителя чеков
ofdreceipt@beeline.ru

ФИО пользователя
Иванов Иван Иванович

Система налогообложения
ОСН

Режимы работы кассы

Касса используется для расчетов

Касса используется для расчетов

Касса входит в состав автоматического устройства для расчетов

Активация кассы

Процесс активации может занимать до 5 минут.

Результат активации и данные из Отчета о регистрации будут отображены в Карточке кассы.

Закончите регистрацию кассы в Личном кабинете ФНС на сайте <https://www.nalog.gov.ru/>

Далее

Назад

Фискализировать

Строк на странице: 10 1-1 из 1

В блоке "Отчет о регистрации / перерегистрации" будут доступны данные необходимые для завершения регистрации в ФНС.



Кассы

Кассы арендодателей

Фискальные документы

Отчетность

Фискальные документы

Все

Чеки

Отчеты смены

Остальные отчеты

с [календарь]

по [календарь]

Выбрано 1 юр. лицо

Выберите кассу

Применить



| Дата | Название кассы | Адрес | № ФД | № смены | Признак расчета | Сумма, руб. |
|------------------|----------------|---|------|---------|-----------------|-------------|
| 15.03.2023 15:12 | ozon.ru | 127083, город Москва, улица 8 Марта, дом 10 строение 14 | 1 | - | - | 0.00 |

09.03.2023 16:49

09.03.2023 16:13

08.03.2023 18:29

08.03.2023 16:59

07.03.2023 16:59

07.03.2023 16:49

000 "ВК-ИТ"

ИНН 7713479734

Отчет о регистрации

Дата | Время

15.03.23 | 15:12

Адрес

127083, город Москва, улица 8 Марта, дом 10 строение 14

Место расчетов

Москва

Система налогообложения

ОСН

Кассир

Самый Важный Оператор

ИНН кассира

-

Признак агента

Автономный режим

Нет

АС БСО

Нет

ШФД

Да

Автоматический режим

Да

ККТ для Интернет

Да

ККТ для услуг

Нет

Принтер в автомате

Нет

Подакционные товары

Нет

ТМТ

Нет

Проведение азартной игры

Нет

Проведение лотерей

Нет

Ломбард

Нет

Страхование

Нет

Регистрационный номер ККТ

5767543534061538

Заводской номер ККТ

0365040028009885

Номер автомата

3010001

Ресурс ключей ФП

470

Версия ККТ

002

Версия ФФД ККТ

4

Версия ФФД ФН

4

№ ФД

1

№ ФН

9999078902013748

ФП

903142716

Наименование ОФД

ОФД билайн

ИНН ОФД

7713076301

Адрес сайта ФНС

nalog.gov.ru

Версия ФФД

1.2

Код формы ФД

1

Адрес электронной почты отправителя чека

ofdreceipt@beeline.ru

127083, город Москва, улица 8 Марта, дом 10

6

2

Панель

1200.00

PDF

TLV

Завершение регистрации в ФНС

Вернитесь в ЛК ФНС и перейдите в раздел "Учет ККТ".

Нажмите на РНМ необходимой кассы.

| Дата регистрации в НО | Адрес места установки | ОФД | РН ККТ - | Модель | Срок окончания действия ФН | Состояние |
|-----------------------|---|--|---------------------|-----------|----------------------------|--|
| | 77 - г. Москва, 127083, ул. 8 марта, д.10, стр.14 | Публичное акционерное общество "Вымпел-Коммуникации" | 5767 5435 3406 1538 | NETPAY-FC | | Присвоен Регистрационный номер ККТ Букуются документы ФН: НЕТ |

В открывшемся окне выберите "Завершить регистрацию".

Детализация сведений по ККТ NETPAY-FC №0365040028009885

Детализация сведений: NETPAY-FC №0365040028009885

Обратите внимание!
Для завершения регистрации ККТ необходимо передать сведения Отчета о регистрации.
Для этого нажмите кнопку "Завершить регистрацию".

КПП: 771301001
Дата регистрации в налоговом органе:
Налоговый орган: Межрегиональная инспекция ФНС России по централизованной обработке данных
Статус обработки заявления: Присвоен Регистрационный номер ККТ
Адрес установки (применения) ККТ: 77 -г. Москва, 127083, ул. 8 марта, д.10, стр. 14
Наименование места установки ККТ: https://www.123456.com, https://www.myshop.test
ОФД: 022, Публичное акционерное общество "Вымпел-Коммуникации", ofd.beeline.ru, ИНН: 7713076301
Модель ККТ: NETPAY-FC
Заводской номер ККТ: 0365040028009885
Регистрационный номер ККТ: 5767 5435 3406 1538
Модель фискального накопителя: Шифровальное (криптографическое) средство защиты фискальных данных фискальный накопитель «ФН-1.1» исполнение Пр15-2
Заводской номер фискального накопителя: 9999078902013748
Сведения об использовании контрольно-кассовой техники, заявленной на регистрацию (перерегистрацию) в налоговом органе: ККТ входит в состав автоматического устройства для расчетов (Н9КСР13.9-6-21), ККТ используется для расчетов в информационно-телекоммуникационной сети «Интернет».

[Выгрузить в XML](#) [Завершить регистрацию](#)

Укажите данные из "Отчета о регистрации".

Информация из отчета доступна:

- В ЛК Облачных касс в Карточке кассы на вкладке "Дополнительно"
- В ЛК ОФД в разделе "Фискальные документы"

Для завершения регистрации нажмите "Подписать и отправить".

Отчет о регистрации по ККТ NETPAY-ФС 0365040028009885

Количество попыток ввода ФП для проверки:

20

Дата, время получения фискального признака:*

15.03.2023

15:12

Номер фискального документа:*

1

Фискальный признак:*

903142716

Подсказка по заполнению отчета

Подписать и отправить

Статус кассы изменится на "ККТ зарегистрирована". После этого касса готова к работе!

| Дата регистрации в НО | Адрес места установки | ОФД | РН ККТ - | Модель | Срок окончания действия ФН | Состояние |
|-----------------------|---|--|-------------------------------------|-----------|----------------------------|---|
| | 77 - г. Москва, 127083, ул. 8 марта, д.10, стр.14 | Публичное акционерное общество "Вымпел-Коммуникации" | 5767 5435 3406 1538 | NETPAY-ФС | | <div>ККТ зарегистрирована</div> <div>Требуются документы ФН:</div> <div>НЕТ</div> |

Настройка фискализации в банке

Выполните настройку фискализации билайн в Личном Кабинете банка партнёра в соответствии с инструкцией. Ссылка на инструкцию расположена в личном кабинете Облачных касс, раздел «Фискализация в банке»

Облачные кассы



Услуги



Мои кассы



Создать чек



ОФД



О сервисе



Обратная связь



Инструкции пользователя



Частые вопросы

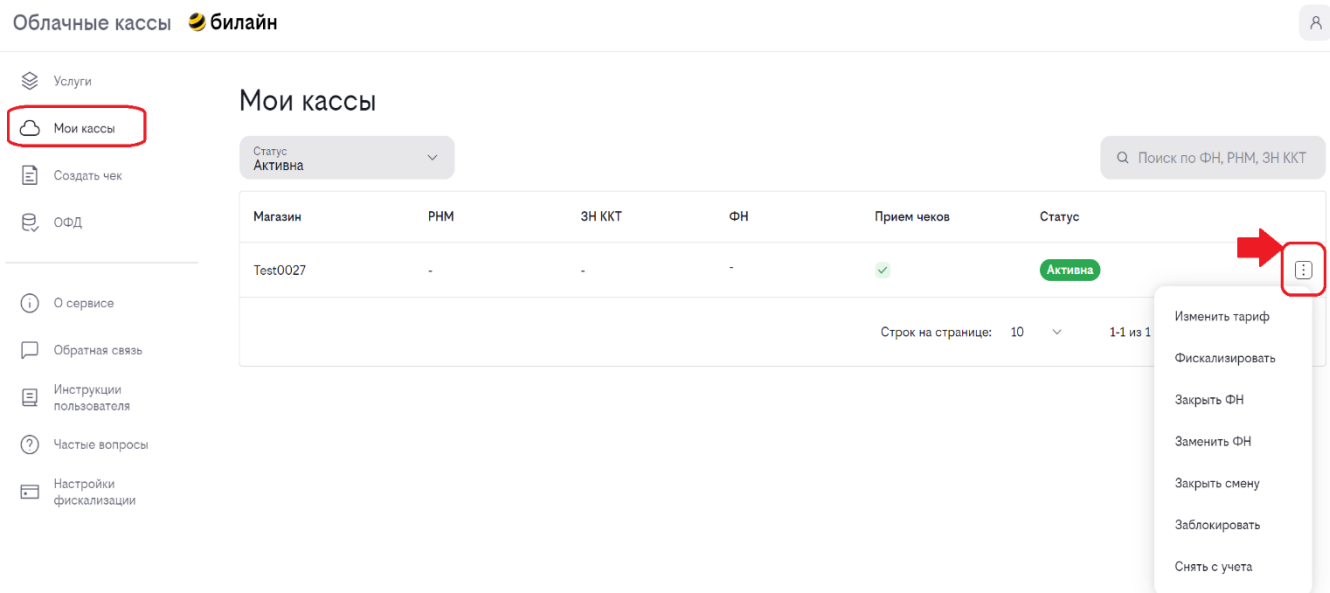


Настройки фискализации

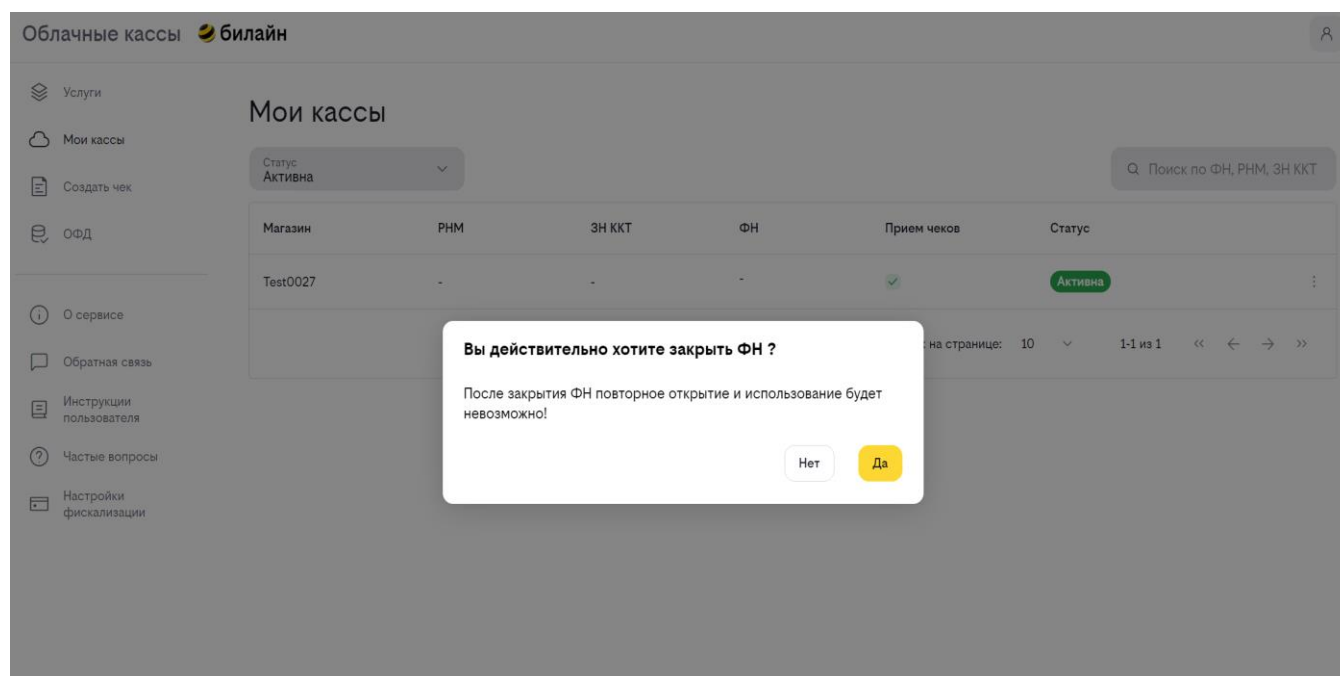
Дополнительные возможности

Действия с кассами

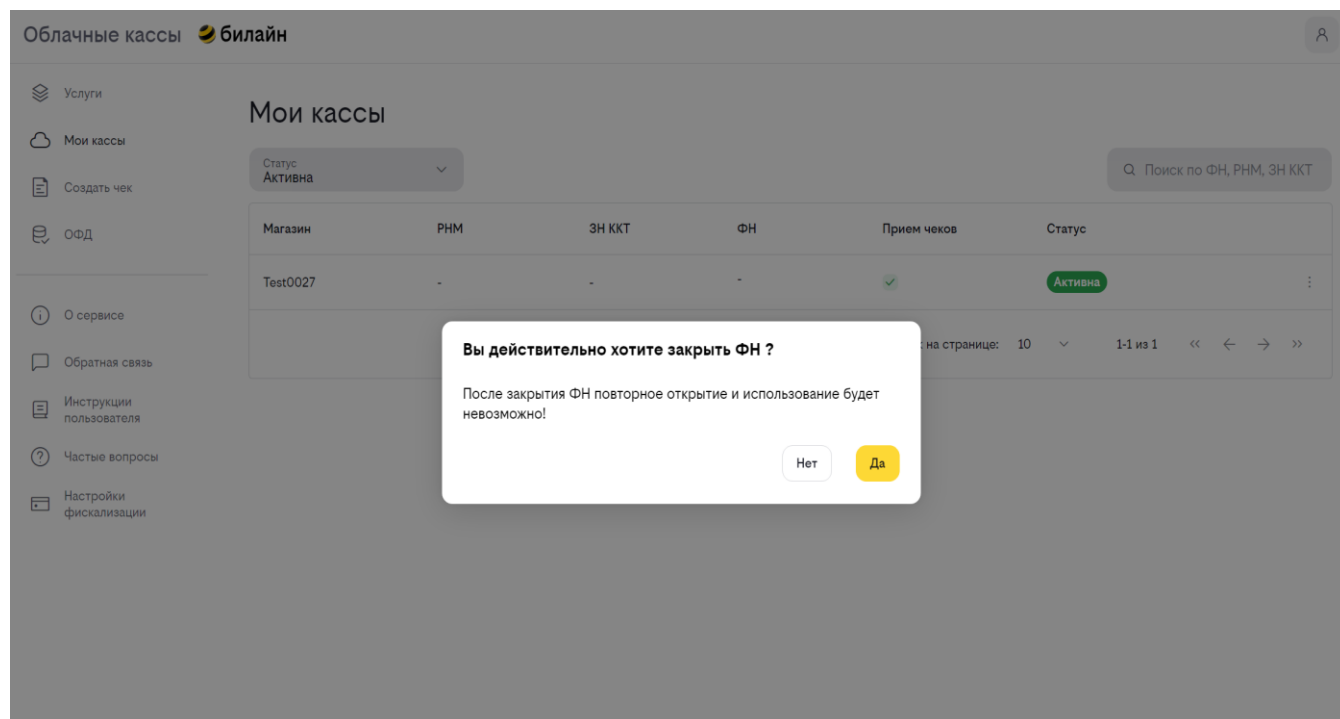
Используйте новый функционал действий с кассой в разделе «Мои кассы»



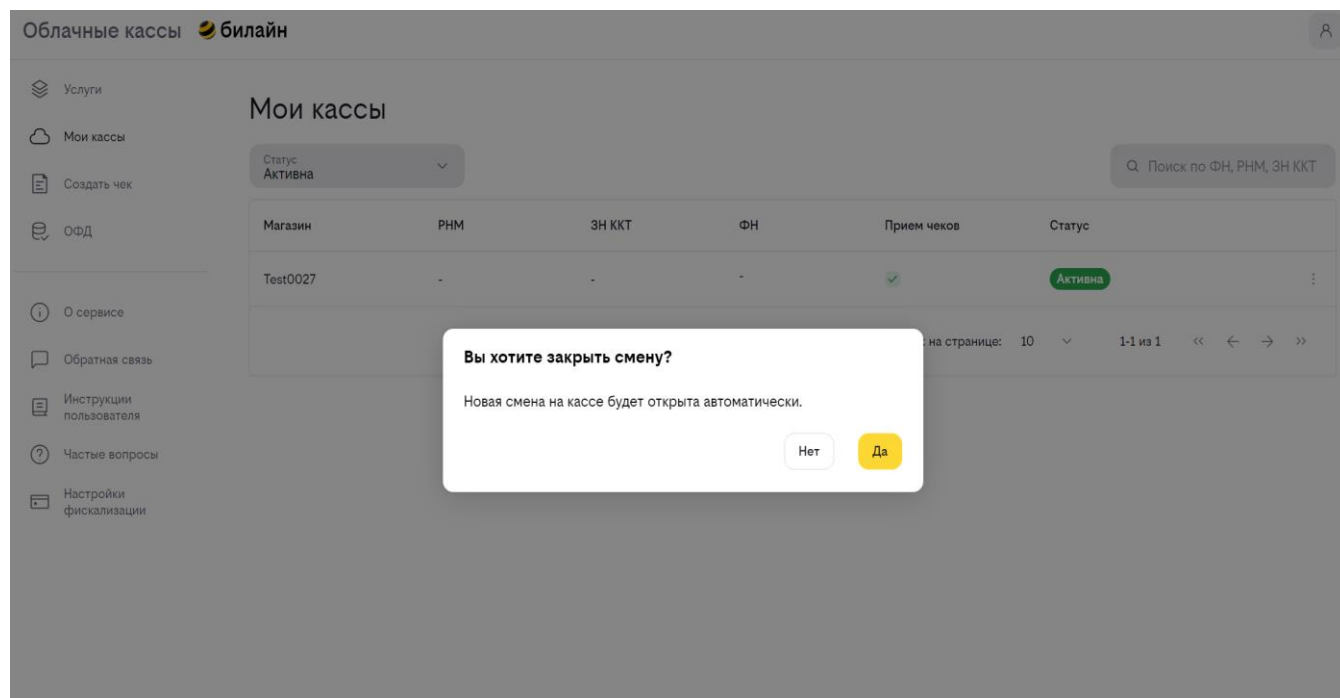
При помощи параметра **"Зарытые ФН"** инициируется процедура закрытия фискального накопителя. После подтверждения система сформирует отчет о закрытии который отобразится в **Личном кабинете ОФД**. Касса на которой закрыт ФН будет недоступна для использования.



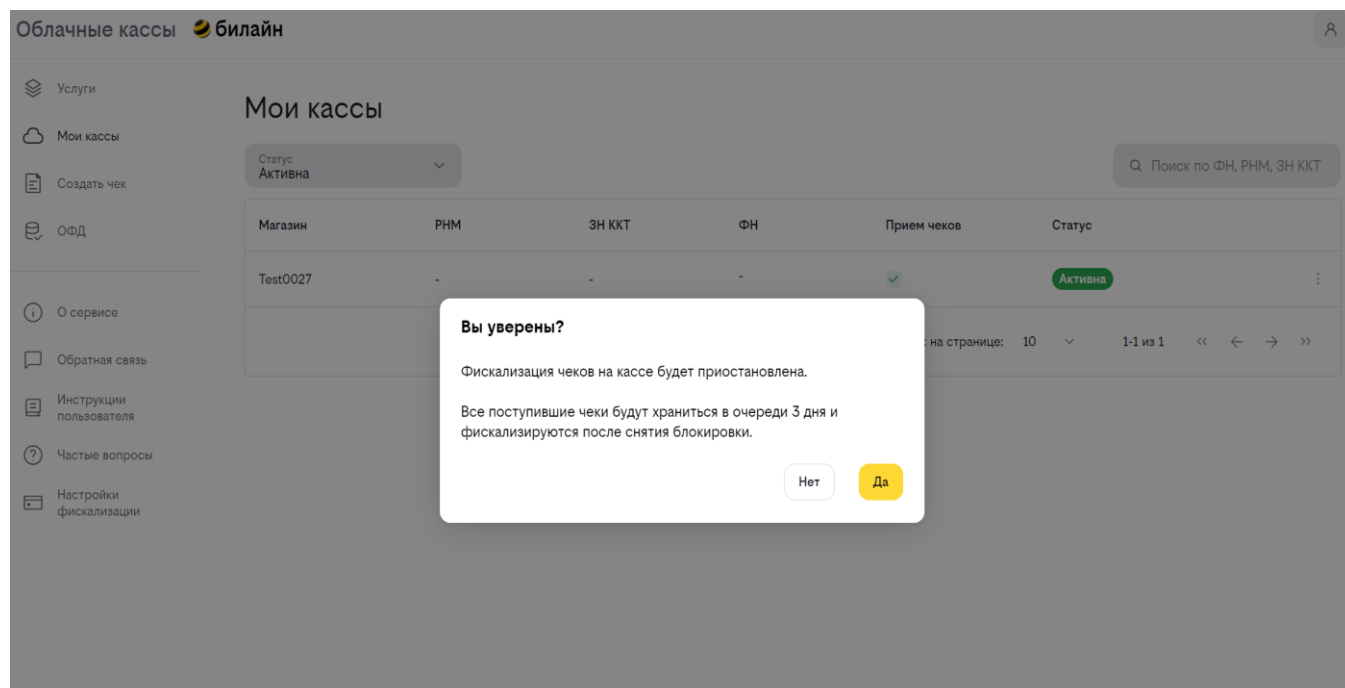
При помощи параметра **"Замена ФН"** инициируется процедура замены фискального накопителя, которая выполняется обязательно по факту или перед окончанием срока его эксплуатации или исчерпанием доступного объёма. После подтверждения счёт на оплату нового фискального накопителя будет направлен на Вашу почту. После оплаты счёта произойдёт замена ФН и касса будет автоматически фискализирована.



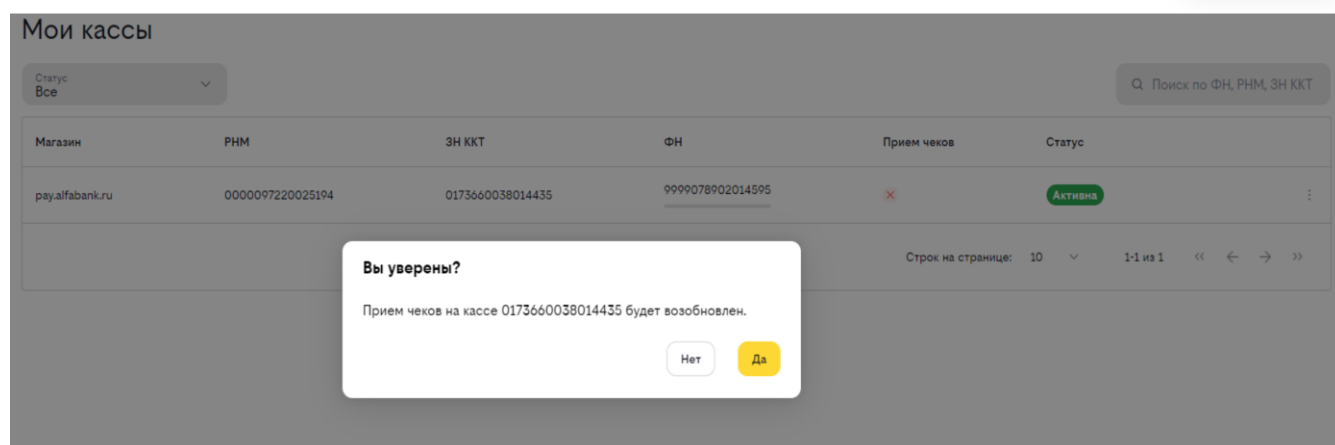
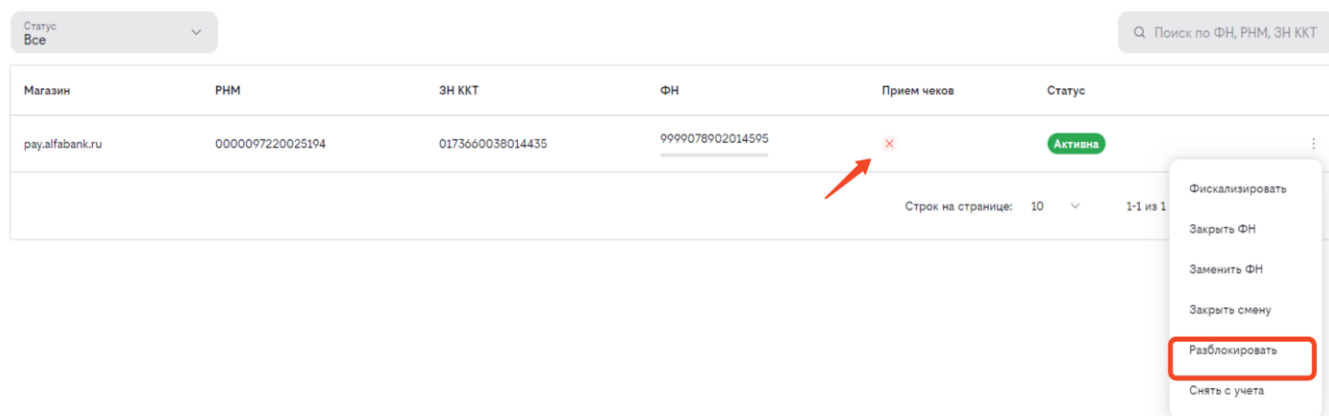
При помощи параметра **"Закрытие смены"** Вы можете принудительно инициировать закрытие кассовой смены. Новая смена будет открыта автоматически.



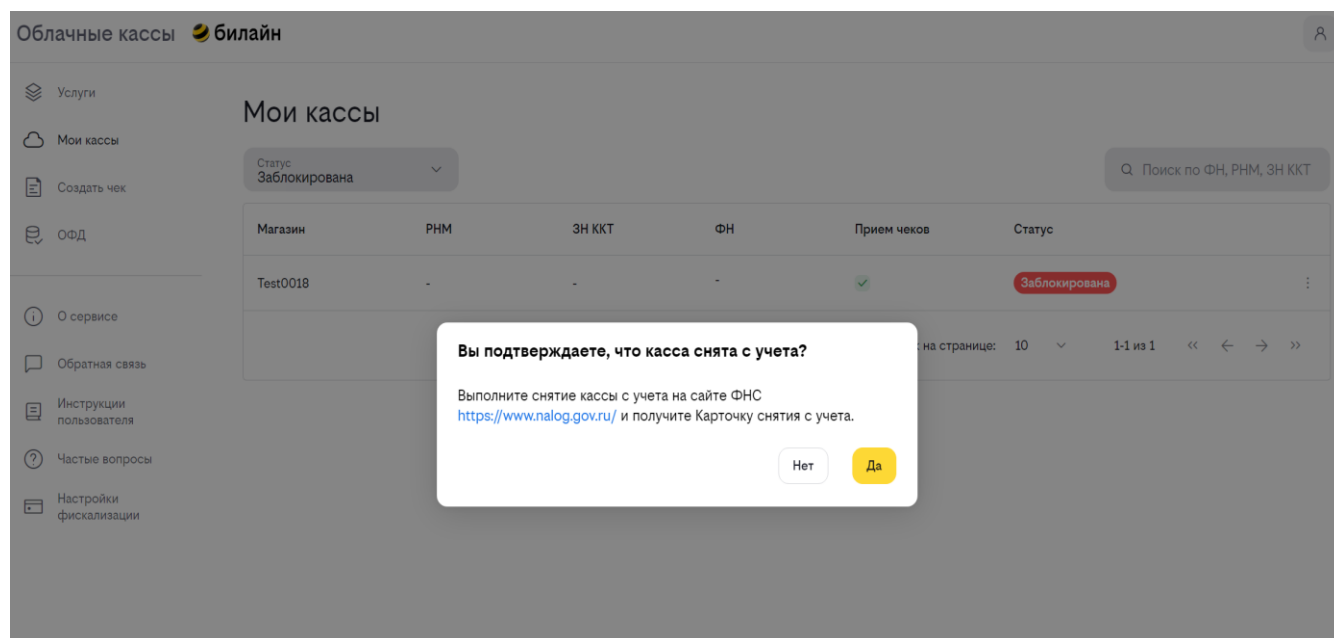
При помощи параметра **"Заблокировать"** Вы можете принудительно инициировать ограничение **приёма чеков** на кассе. Для снятия блокировки необходимо будет через то же меню выбрать параметр **"Разблокировать"**. Об изменении статуса **приёма чеков** будут свидетельствовать значки различного типа в столбце с соответствующим названием.



Мои кассы

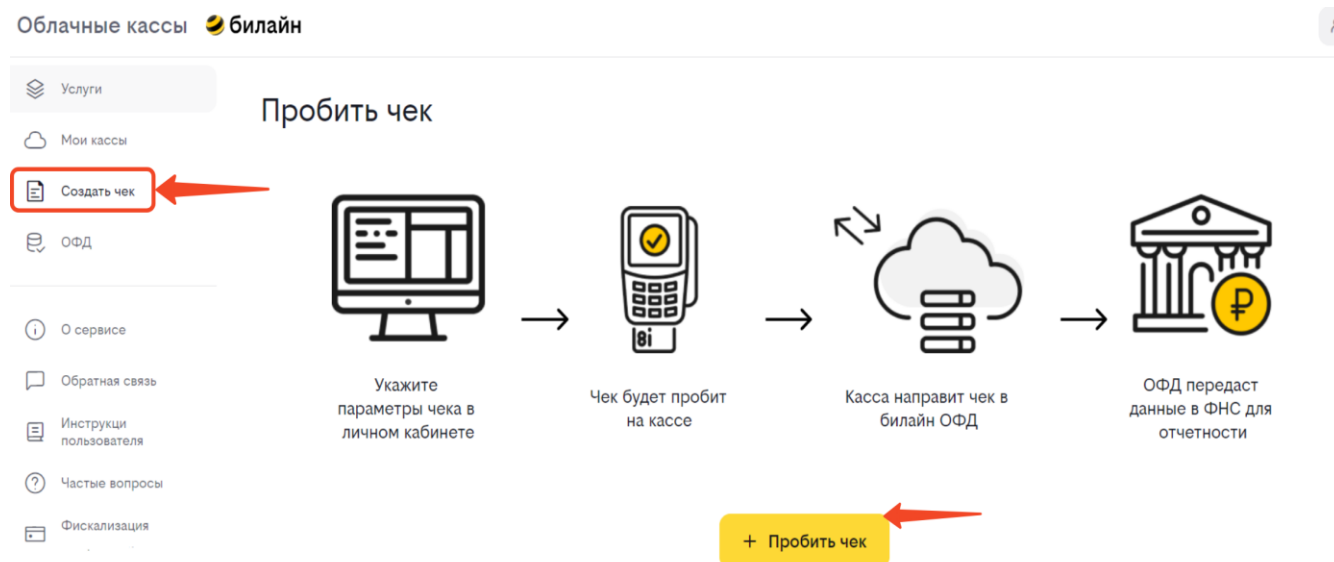


При помощи параметра **"Снятие с учёта"** инициируется одноимённая процедура. После завершения действий по снятию кассы с учёта в **ФНС** и получения **Карточки снятия с учёта**, необходимо в Личном кабинете **Облачных касс билайн** завершить процедуру используя данные конечного документа.



Пробитие чека

Используйте новый функционал самостоятельного пробития чеков.



Используя инструмент **"Создать чек"** вы получаете возможность самостоятельно пробивать Кассовые чеки, Кассовые чеки коррекции, БСО и БСО коррекции и отправить его получателю по e-mail.

шаг 1

Параметры

шаг 2

Товары / услуги

шаг 3

Оплаты

шаг 4

Предпросмотр

Укажите параметры чека

Тип кассы*
Интернет-магазин

Тип чека*
Кассовый чек

Признак расчета*
Приход

Система налогообложения*
ОСН

Email или телефон покупателя*
ivanivanov@mail.ru

☐ Игнорировать результат проверки маркировки ⓘ

Далее вы добавляете параметры товара или услуги реализуемых в рамках сделки с покупателем.

шаг 1

Параметры

2

шаг 2
Товары / услуги

шаг 3

Оплаты

шаг 4

Предпросмотр

Добавьте товары/услуги

Основная информация

Название*
Электродвигатель АИС 56 А2 0,09 кВт

Цена*
Р 3572

Количество*
1

Стоимость
Р 3 572,00

Ставка НДС*
НДС 20%

Мера количества предмета расчета*
Штука / Единица

Признак предмета расчета*
Товар

Признак способа расчета*
Полный расчет

Маркированный товар

Код маркировки

Планируемый статус товара
Без изменения статуса

Дробное количество (числитель)

Дробное количество (знаменатель)

Отменить

Сохранить

Назад

Далее

Нажав **"Сохранить"** вы фиксируете позицию в чеке, которая отобразится в списке. Если необходимо добавить дополнительные позиции в чек, нажмите кнопку **"Добавить товар/услугу"**. При ошибочном добавлении или другой необходимости, позиции в списке можно удалять используя значок

шаг 1
✓ Параметры

2 шаг 2
Товары / услуги

шаг 3
🔒 Оплаты

шаг 4
🔒 Предпросмотр

Добавьте товары/услуги

+ Добавить товар/услугу

Наименование товара

Цена

Кол-во

Стоимость

Электродвигатель АИС 56 А2 0,09 кВт

3 572,00

1,00

3 572,00



Назад

Далее

На следующем шаге необходимо указать вариант оплаты по чеку.

шаг 1 шаг 2 шаг 3 шаг 4
✓ Параметры ✓ Товары / услуги 3 Оплаты 🔒 Предпросмотр

Укажите варианты оплаты по чеку

₽ Сумма оплаты наличными

₽ Сумма оплаты безналичными

3572

₽ Сумма предоплатой

₽ Сумма постоплатой

₽ Сумма встречными предоставлениями

Назад

Далее

На финальном шаге вам предлагается проверить формируемый документ и убедиться что все позиции внесены и их параметры верные. Если всё в корректно, можно пробивать чек нажав кнопку **"Пробить чек"**. На любом из этапов до пробития вы можете вернуться к предыдущему шагу нажав кнопку **"Назад"**

шаг 1 шаг 2 шаг 3 шаг 4
✓ Параметры ✓ Товары / услуги ✓ Оплаты 4 Предпросмотр

Проверьте ваш чек



билайн
бизнес

АО " "

БАНК"

—

| | | |
|-------------------------------------|--------------------|---------|
| ИНН | 7728168971 | СНО ОСН |
| Телефон или эл. адрес покупателя | ivanivanov@mail.ru | |

КАССОВЫЙ ЧЕК
ПРИХОД

1. Электродвигатель АИС 56 А2 0,09 кВт

| | |
|-------------------------------------|-----------------|
| Цена * Кол | 3 572,00 * 1,00 |
| Сумма | 3 572,00 |
| Ставка НДС | НДС 20% |
| Мера количества предмета расчета | Штука / Единица |
| Признак предмета расчета | Товар |
| Признак способа расчета | Полный расчет |

Итог: 3 572,00

Безналичные 3 572,00


| | |
|--------------|----------------|
| Версия ФФД | 1.2 |
| Сайт ОФД | ofd.beeline.ru |
| Сайт ФНС | nalog.gov.ru |
| Код формы ФД | 3 |



Действия по завершению аренды.

Для прекращения действия аренды необходимо выполнить следующие действия:

- 1) Согласно пункту оферты 5.4 произвести снятие кассы с учёта в ФНС. Для этого необходимо в интерфейсе Личного кабинета <https://kassa.beeline.ru/> произвести закрытие ФН

Облачные кассы 

Услуги

Мои кассы

Создать чек

ОФД

О сервисе

Обратная связь

Инструкции пользователя

Частые вопросы

Настройки фискализации

Мои кассы

Статус: Все

Поиск по ФН, РНМ, ЗН ККТ

| Магазин | РНМ | ЗН ККТ | ФН | Прием чеков | Статус |
|-----------------|------------------|------------------|------------------|-------------|---------|
| pay.alfabank.ru | 0000097220025194 | 0173660038014435 | 9999078902014595 | | Активна |

Строк на странице: 10

Изменить тариф

Перефискализировать

Закрыть ФН

Заменить ФН

Закрыть смену

Заблокировать

Снять с учета

После выбора данного параметра и согласия с его выполнением, сформируется отчёт о закрытии используя данные которого вам необходимо обратиться в ФНС(через Личный кабинет налогоплательщика или физически) для снятия кассы с учёта.

Отчёт будет доступен в личном кабинете <https://ofd.beeline.ru/> в разделе "Остальные отчёты", «Отчёт о закрытии фискального накопителя»

Фискальные документы

Чеки

Отчеты смен

Остальные отчеты

Все

Отчет о регистрации

Отчет о закрытии фискального накопителя

Отчет об изменении параметров регистрации

Отчет о текущем состоянии расчетов

01.01.2024



27.02.2024



Выбрано 1 юр.
лицо

Выбрано 2
касс

Применить

Поиск по номеру ФД



Дата

Название кассы

Адрес


№ ФД

№ смены

Признак расчета

Статус

После завершения процедуры снятия кассы с учёта в ФНС, вернуться в Личный кабинет <https://kassa.beeline.ru/> и завершить проверку снятия кассы с регистрации

Облачные кассы  **билайн**

Услуги
Мои кассы
Создать чек
ОФД
О сервисе
Обратная связь
Инструкции пользователя
Частые вопросы
Настройки фискализации

Мои кассы

Статус: Все

Поиск по ФН, РНМ, ЗН ККТ

| Магазин | РНМ | ЗН ККТ | ФН | Прием чеков | Статус |
|-----------------|------------------|------------------|------------------|-------------|--------|
| pay.alfabank.ru | 0000097220025194 | 0173660038014435 | 9999078902014595 | | |

Строк на странице: 10

- Изменить тариф
- Перефискализировать
- Закрыть ФН
- Заменить ФН
- Закрыть смену
- Заблокировать
- Снять с учета**

kassa@beeline.ru

2) Оплатить выставленные счёта¹

3) Прислать на почту kassa@beeline.ru заявление о расторжении договора в свободной форме, с указанием № договора, полных данных, подписью руководителя и печатью организации

4) Согласно пункту оферты 5.4 инициировать письменный запрос в свободной форме на почту kassa@beeline.ru для заказа отправки Фискального накопителя с подписанием Акта о передаче устройства (при использовании ЭДО укажите идентификатор компании для обмена актом приёма\передачи)²

1. При использовании тарифа аренды «Ежемесячный» согласно условиям, абонентская плата рассчитывается посуточно исходя из фактического количества дней оказания услуг в соответствующий расчетный период. Поэтому после снятия кассы с учёта в ФНС и передачи заявления о расторжении договора необходимо дожидаться выставления счёта.
2. Информация для заказа и АКТ будут предоставлены после выполнения действий по всем перечисленным пунктам. Напоминаем, что оплата доставки ФН транспортной компанией, почтовой или курьерской службой осуществляется Заказчиком на основании соглашения, заключенного с ними.